

#ChatGPT Leitfaden

VERSION 1.7

TAXPUNK

NEU:

- GPT Store
- GPT Mentions
- Eigener Sprachstil
- Sachverhaltsermittlung via Prompting
- ...

**Funktionsweise und Anregungen
für den Einsatz im Steuerbereich**

Autor: Stefan Groß

Version 1.7 | 2024

Oder wenn
Darth Vader die
Steuererklärung
für Donald Duck
macht ...*

*Auflösung am Ende des Leitfadens

VORWORT

Seit Beginn des Jahres 2023 überschlagen sich die Diskussionen über die OpenAI basierte Anwendung ChatGPT. Dabei handelt es sich um einen Chatbot mit künstlicher Intelligenz, dem Textaufgaben jeglicher Couleur gestellt werden können. Die Qualität der Texte ist beeindruckend, bedarf jedoch auch stets eines kritischen Blickes. Entsprechend kann ChatGPT eine Vielzahl von Aufgaben ausführen, wie etwa Textgenerierung, Textzusammenfassung oder Textkomplettierung. Das Besondere ist aber sicherlich, dass die Chat-Lösung nicht nur recherchiert, sondern ganze Texte schreibt und sogar Lösungen codiert. Dabei besitzt ChatGPT eine Dialogfunktion, welche dem Nutzer die Möglichkeit gibt, seine Anfrage zu spezifizieren sowie zu ergänzen. Auf diese Weise werden Texte konkretisiert oder erweitert und Codes optimiert. Das gab es so bislang noch nicht! **Inzwischen ist ChatGPT in der Version GPT-4 auch in der Lage Bilder zu generieren, Daten zu analysieren und bietet einen GPT-Store sowie die Möglichkeit eigene Chat-Bots zu bauen.**

Auch sei ein kritischer Hinweis erlaubt. Mit Blick auf Datenschutz und Transparenz ist ChatGPT derzeit nur begrenzt nutzbar. So sollten weder vertrauliche noch personenbezogene Daten oder Informationen bei der Eingabe verwendet werden. Dies gilt insbesondere auch für die Nutzung von Plugins, GPTs und sonstigen Erweiterungen. Was zudem fehlt, ist die Angabe der verwendeten **Quellen** oder die Kennzeichnung rein synthetischer Texte, also von Texten, die rein von der Maschine über eine Aneinanderreihung von Worten geschaffen werden. Schließlich ist ein Halluzinieren der KI bzw. die Ausgabe spezifischer Fehlleistungen nicht auszuschließen. **Daher sollten Ergebnisse stets kritisch geprüft und einem Faktencheck unterzogen werden.**

Doch wie kann man ChatGPT heute bereits nutzen und wie lässt es sich im Steuerbereich sinnvoll einsetzen? Hierzu soll der vorliegende Leitfaden – welcher laufend aktualisiert wird – die passenden Antworten geben. Dazu lassen sich viele der dargestellten Funktionalitäten und Beispiele 1:1 auf den Co-Pilot von Microsoft übertragen.

Stefan Groß

Rechtlicher Hinweis

Der #ChatGPT Leitfaden dient ausschließlich Informations- und Schulungszwecken im Umgang mit dem KI-Tool „Chat-GPT“. Bitte beachten Sie, dass die Textgenerierung und -bearbeitung bei der Nutzung von Chat-GPT zu jeder Zeit ausschließlich durch den Hersteller, der Open AI LP, nach dessen Vorgaben und Nutzungsbedingungen erfolgt. Der Autor übernimmt keine Verantwortung für Fehler und Schäden, die aufgrund fehlender inhaltlicher Richtigkeit, Vollständigkeit oder Aktualität, bei der Nutzung von Chat-GPT im Zusammenhang mit der Verwendung des #ChatGPT Leitfadens entstehen können.

Guidelines

Für eine allgemein verantwortungs- und risikobewusste Nutzung von Chat-GPT, sehen Sie bitte die Verwendungsrichtlinien von OpenAI. Bitte beachten Sie bei der Nutzung von Chat-GPT zudem, dass die generierten Ausgaben von Chat-GPT diskriminierende Inhalte und Plagiate enthalten können.

Copyright

Alle Rechte am #ChatGPT Leitfaden bleiben der PETERS, SCHÖNBERGER & PARTNER mbB vorbehalten.

INHALT

- Grundlagen
- Look & Feel
- Funktionsweise
- Zunächst ein Selbstversuch
- Die Dialogfunktion
- Anwendung von ChatGPT im Steuerbereich (1.0)
- Steueranwendungen
- AI Playground
- Prompt-Engineering
- Plugins
- Advanced Data Analytics (auch Code Interpreter)
- Daten- und Bildanalyse
- Die Maschine „lebt“
- Master-Hacks
- Tuning von ChatGPT
- My GPT
- GPT-Mentions
- Best-of
- One more thing(s)
- Die Story zu Darth Vader

Neu in der Version 1.7 u. a.

- GPT-Mentions

Feedback (nicht von ChatGPT erstellt)

Dieser Leitfaden wird laufend fortentwickelt und sukzessive um steuerliche Anwendungsfälle ergänzt. Die Redaktion freut sich über Erfahrungen, Ideen und Anwendungsfälle, die wir gerne in den Leitfaden aufnehmen: taxpunk@psp.eu

GRUNDLAGEN

Vorab wollen wir uns kurz mit den Grundlagen beschäftigen. Diejenigen, die bereits ein **ChatGPT-Konto** bzw. erste Erfahrungen mit dem digitalen Ghostwriter haben, einfach zum nächsten Kapitel springen.

#Chatbot

Chatbots sind Anwendungen mit natürlichsprachlichen Fähigkeiten textueller oder auditiver Art. Benutzer können der Anwendung Fragen stellen, auf welche das System – unterstützt durch künstliche Intelligenz (KI) – in natürlicher Sprache antwortet. Ein Chatbot unterstützt sowohl Text- als auch Audioeingaben in Kombination. Im Regelfall unterstützen Chatbots eher einfachere Unterhaltungen sowie individuellere Aufgabenstellungen. Mittels maschinellern Lernen lassen sich Antworten oder Empfehlungen kontinuierlich verbessern.

#ChatGPT

Entwickelt wurde ChatGPT von dem US-amerikanischen Unternehmen OpenAI. ChatGPT (GPT steht für Generative Pre-trained Transformer) ist ein Chatbot, der auf künstlicher Intelligenz (KI) beruht. Das Tool ist auf Basis eines Sprachmodells in der Lage, eine menschenähnliche Konversation zu führen, indem es auf vorherige Eingaben des Nutzers reagiert. Um den digitalen Ghostwriter zu nutzen, gibt man eine Frage oder Aussage ein. Basierend auf seinem antrainierten Wissen generiert ChatGPT schließlich natürlichsprachliche Antworten. Dazu lernt ChatGPT aus laufenden Dialogen und erzielt damit im Laufe der Zeit immer bessere Ergebnisse. Zur Texteingabe und -ausgabe nutzt ChatGPT in seiner derzeitigen Ausgestaltung das Sprachmodell GPT-3.5 (Basisversion) bzw. GPT-4 (ChatGPT Plus).

#ChatGPT PLUS / Plugins / MyGPT / Web browsing / Advanced Data Analytics (vorm. Code Interpreter)

Während GPT-3.5 aktuell kostenfrei nutzbar ist, ist der Zugang zu GPT-4 (auch Chat-GPT **PLUS**) kostenpflichtig. GPT-4 greift über Microsoft Bing standardmäßig auf Webinhalte zu und Zusatzfunktionalitäten wie **Plugins**, **Bildgenerierung mit DALL-E** und **Advanced Data Analytics** sind der PLUS-Variante vorbehalten. Dazu lassen sich mit GPT-4 individuelle GPT's (My GPT) erstellen und über einen GPT-Store eine Vielzahl von GPTs nutzen. Entsprechend erfordern diverse der in diesem Leitfaden dargestellten Anwendungsfälle die Version **ChatGPT-4**.

#Anmeldung und Account

Hier geht's zur Anmeldung. Benötigt werden lediglich eine gültige Mailadresse sowie ein persönlich gewähltes Passwort.

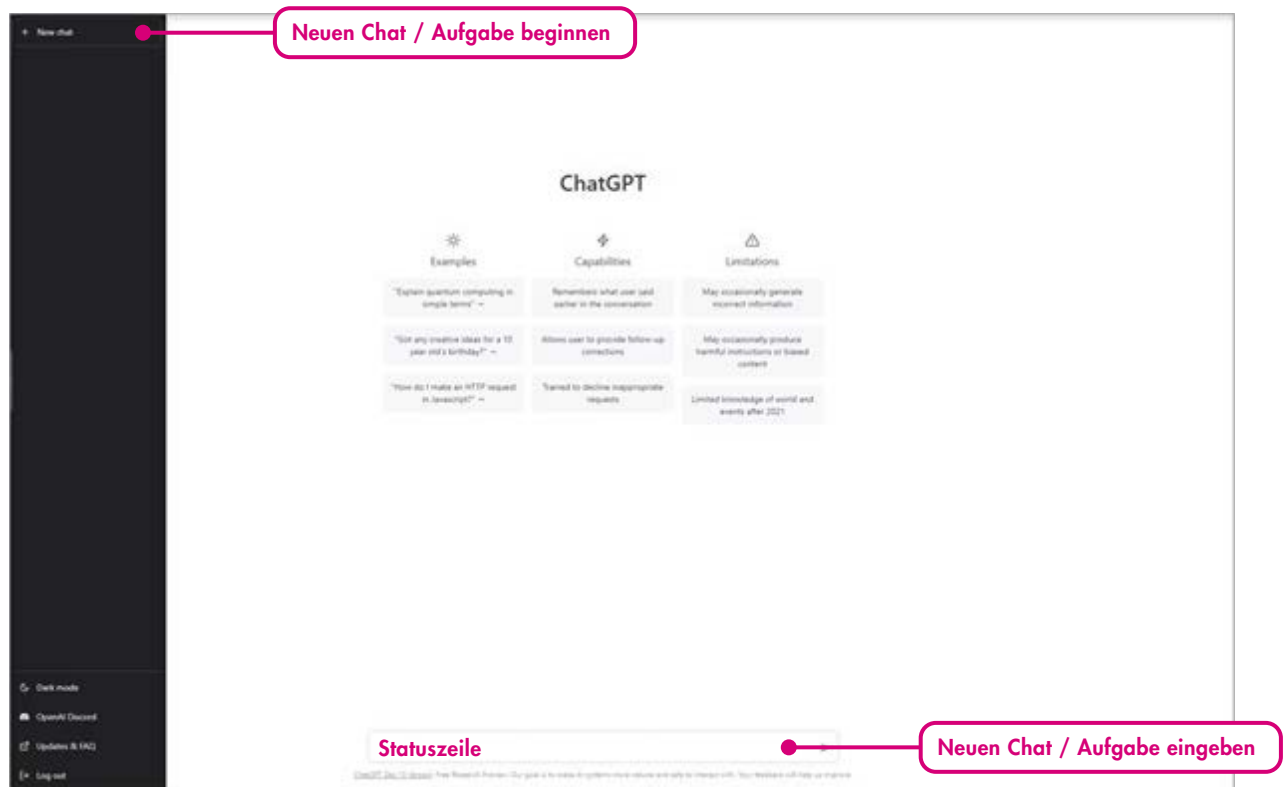


<https://chat.openai.com/auth/login>

LOOK & FEEL

#Statusfenster und Statusleiste

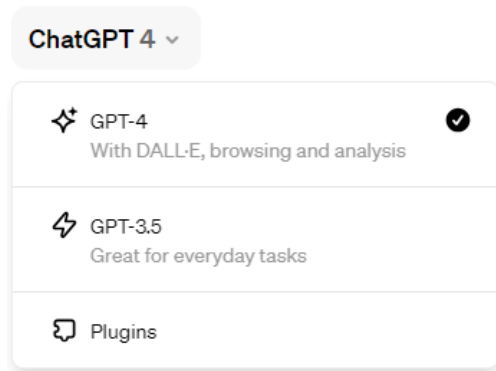
Beim ersten Öffnen stellt sich die Benutzeroberfläche wie folgt dar (Hinweis: Dies kann sich je nach Version leicht unterschiedlich darstellen):



Durch Eingabe in die **Statuszeile** lässt sich sofort die erste „Aufgabe“ starten. ChatGPT erkennt dabei automatisch die **Sprache** und antwortet bei einer Anfrage auf **Deutsch** in deutscher Sprache.

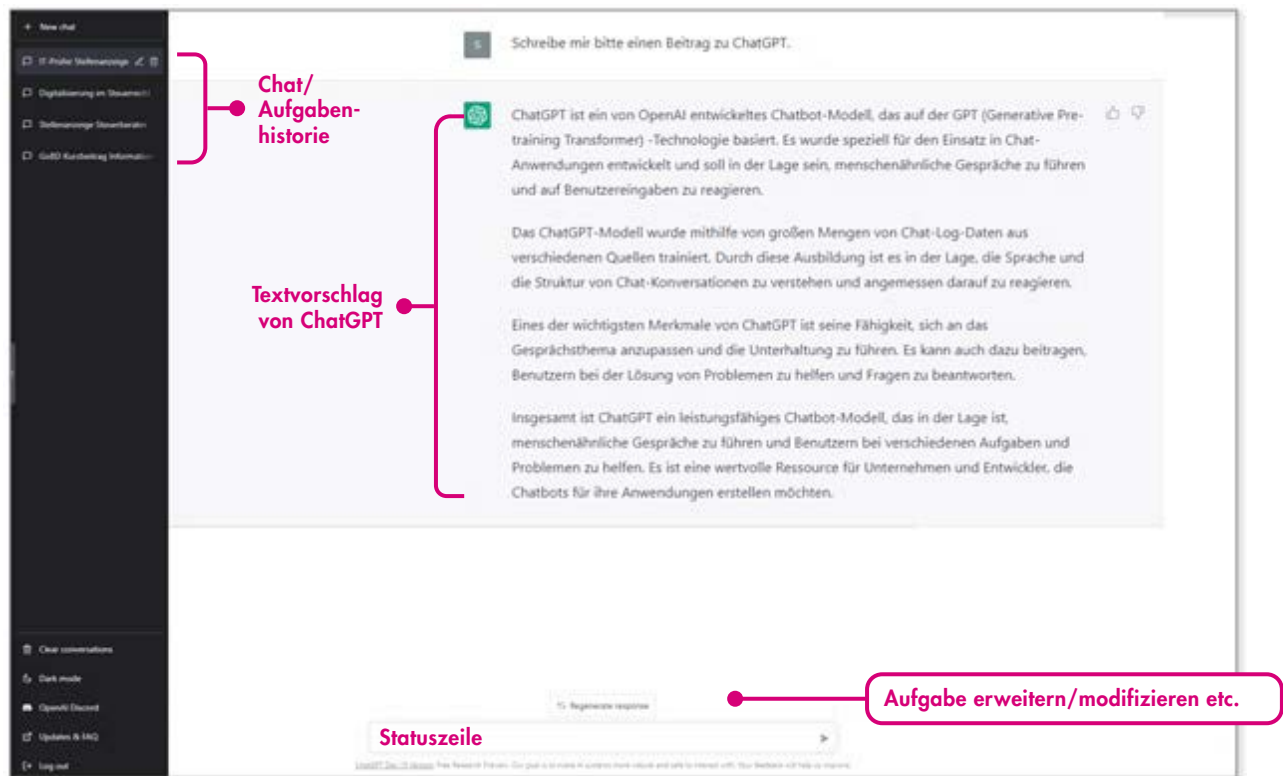
Durch Eingabe in die **Statuszeile** lässt sich sofort die erste „Aufgabe“ starten. ChatGPT erkennt dabei automatisch die **Sprache** und antwortet bei einer Anfrage auf **Deutsch** in deutscher Sprache.

Hinweis: In der **ChatGPT PLUS**-Variante erscheint zusätzlich folgende Auswahl:



Hierüber lässt sich das entsprechende Sprachmodell (GPT-3.5 oder GPT-4) wählen und innerhalb GPT-4 diverse **Plugins** aktivieren (siehe dazu das entsprechende Kapitel). **Webbrowsing** (über Microsoft Bing), **Bildgenerierung** über DALL-E und **Advanced Data Analytics** sind in GPT-4 inzwischen automatisch enthalten.

Nach Eingabe der ersten Aufgabe stellt sich das ChatGPT-Fenster wie folgt dar (Hinweis: Dies kann sich je nach Version leicht unterschiedlich darstellen):



Über die **Statuszeile** lassen sich jetzt nicht nur neue Chats/Aufgaben initiieren, sondern auch bestehende Texte anpassen, erweitern usw., doch dazu später mehr.




Jeder neue Chat ist in sich geschlossen. Das bedeutet, dass man in einem neuen Chat keinen Bezug zu bereits gestellten Fragen oder Antworten („Chat-Historie“) herstellen kann, dies geht nur im jeweils gleichen Chat. Wenn man also einen neuen Chat startet, werden alle Informationen aus dem bisherigen Chat „gedanklich“ gelöscht.



FUNKTIONSWEISE

#Wie funktioniert ChatGPT

Fragen wir ChatGPT doch einfach selbst mit der Eingabe „Wie funktionierst Du eigentlich?“:




Ich bin ein Computerprogramm, das mithilfe von maschinellem Lernen trainiert wurde, um menschenähnliche Gespräche zu führen. Ich verfüge über eine sehr große Menge an Textdaten, die ich beim Training verwendet habe, und ich kann diese Daten nutzen, um menschenähnliche Antworten auf Fragen und Anfragen zu generieren. Ich versuche, so natürlich wie möglich zu kommunizieren, und ich kann auf eine Vielzahl von Themen und Fragen antworten. Ich hoffe, dass ich hilfreich für dich sein kann!





#Grundfunktionen



Auch hier fragen wir die Anwendung selbst:



Was sind Deine Grundfunktionen?



Als Sprachmodell bin ich in der Lage, menschenähnliche Texte zu generieren und auf Fragen und Anfragen zu antworten. Ich kann auf eine Vielzahl von Themen antworten und bin darauf ausgelegt, möglichst natürlich und menschenähnlich zu kommunizieren. Meine Hauptfunktion ist es, Menschen bei der Kommunikation zu unterstützen und ihnen dabei zu helfen, Informationen zu finden und Fragen zu beantworten. Ich bin auch in der Lage, bestimmte Aufgaben zu erledigen, die mithilfe von Textbefehlen gesteuert werden, wie zum Beispiel das Suchen im Internet oder das Bereitstellen von Informationen zu bestimmten Themen. Ich hoffe, dass ich in der Lage bin, dir zu helfen!



4-Augenprinzip! ChatGPT liefert teils erstaunliche Textvorschläge. Dennoch ist dringend zu empfehlen, diese stets kritisch zu hinterfragen und die ein oder andere Aussage nochmals im Sinne eines 4-Augenprinzips zu validieren. Dabei sollte auch das Thema Urheberrecht Berücksichtigung finden.

ZUNÄCHST EIN SELBSTVERSUCH

#Mal sehen, was ChatGPT so drauf hat

Beispiel: „Schreibe einen Beitrag mit 250 Wörtern über die Chancen und Risiken von KI im Steuerbereich. Zitiere dabei zwei Veröffentlichungen mit unterschiedlichen Meinungen. Schließe mit einem Zitat zum Thema KI.“



Schreibe einen Beitrag mit 250 Wörtern über die Chancen und Risiken von KI im Steuerbereich. Zitiere dabei zwei Veröffentlichungen mit unterschiedlichen Meinungen. Schließe mit einem Zitat zum Thema KI.



Die Chancen und Risiken von KI im Steuerbereich sind ein heiß diskutiertes Thema. Eine Veröffentlichung des Deutschen Steuerberaterverbands argumentiert, dass KI im Steuerbereich dazu beitragen kann, Fehlerquellen zu minimieren und die Qualität der Arbeit zu erhöhen. Eine andere Veröffentlichung des Instituts für Arbeitsmarkt- und Berufsforschung hingegen warnt davor, dass KI-Einsatz im Steuerbereich zu einem Verlust von Arbeitsplätzen führen könnte.

Insgesamt ist es wichtig, die Einführung von KI im Steuerbereich sorgfältig zu überlegen und mögliche Auswirkungen auf die Arbeitsplätze von Finanzbeamten zu berücksichtigen. Während KI das Potenzial hat, die Arbeitsbelastung von Finanzbeamten zu verringern und die Effizienz zu erhöhen, gibt es auch die Sorge, dass sie menschliche Arbeitsplätze ersetzen und zu unerwünschten Konsequenzen führen könnte. Es ist wichtig, die richtige Balance zu finden, um die Vorteile von KI im Steuerbereich zu nutzen, ohne dabei die menschliche Arbeitskraft zu gefährden.

Ein Zitat, das zum Thema KI passt, ist von Bill Gates: "KI wird viele Jobs ersetzen, aber auch viele neue Jobs schaffen. Wir müssen dafür sorgen, dass alle Menschen die Fähigkeiten erwerben, die sie brauchen, um in der KI-Ära erfolgreich zu sein." Diese Aussage betont, dass KI sowohl Chancen als auch Risiken birgt und dass es wichtig ist, auf die Veränderungen, die sie mit sich bringt, vorbereitet zu sein.

Beeindruckend! Doch wie lassen sich solche Ergebnisse erzielen und was gilt es bei der Nutzung von ChatGPT zu berücksichtigen?

DIE DIALOGFUNKTION

Die **Dialogfunktion** in ChatGPT schafft die Möglichkeit, auf Benutzereingaben in Echtzeit zu reagieren und darauf basierend einen bereits vom Bot erstellten Text zu modifizieren, zu ergänzen oder zu verfeinern. Dies geschieht, indem das Modell die Benutzereingabe analysiert und „versteht“, um dann eine Antwort zu generieren, die dem Kontext und dem Zweck des Gesprächs entspricht. Man könnte auch sagen, ChatGPT „merkt sich“, worüber bereits gesprochen wurde und ergänzt bzw. ändert die Antwort entsprechend. Dennoch gilt es auch hier ein paar Regeln zu beachten.

#Die Maschine lebt

Das Wichtigste zuerst. Ja, wir sprechen über einen Bot, eine Maschine. Auch wenn diese über keinerlei Empathie verfügt, so wurde sie dennoch von Menschen trainiert. Dies führt zu teilweise erstaunlichen Ergebnissen. Ist man in seiner Anfrage emotional oder fordert ChatGPT auf emotional, unkonventionell oder witzig zu formulieren, dann wird dies umgesetzt. Ist man freundlich und sagt „Bitte“, fällt die Antwort meist ausführlicher aus. Und genau das sollte man nutzen, um den Texten etwas mehr „Individualität“ zu verleihen. Dazu kann ChatGPT auch sehr **kreativ** werden, mehr dazu in unseren **Best-of-Beispielen**.

#Auf den „Prompt“ kommt es an

Eine wesentlicher Erfolgsfaktor, damit ChatGPT gute Ergebnisse erzielt, ist sicherlich die Art der Fragestellung. Hierbei kommt es auf den Prompt, also die richtigen Anweisungen an, um dem Bot sein Anliegen so konkret wie möglich zu schildern. Ein „Prompt“ ist letztlich eine Texteingabe bzw. eine Zusammenstellung von Schlagwörtern, die an ein KI-System „gestellt“ wird, um eine Antwort zu erhalten.

- Fragen sollten möglichst **präzise** formuliert werden
- **Kurze Sätze** anstelle von langen (Schachtel-)sätzen
- **Kein Fachjargon**
- Die jeweilige Fragestellung sollte möglichst **alle gewünschten Aspekte** enthalten
- **Keine Wiederholungen**
- **Vorgabe des Sprachstils** (siehe später mehr)

Wichtig: Die Antwort von ChatGPT hängt **unmittelbar** mit der Qualität der Fragestellung bzw. des Prompts zusammen. Siehe dazu ausführlich Kapitel: „**Prompt-Engineering**“.

#Wer bin ich

Das Entscheidende vorweg: Bei der Eingabe der Anfrage bzw. des Prompts sollte man ChatGPT zunächst mitteilen, aus welcher Perspektive die Antwort gegeben werden soll. Mit der einfachen Angabe **ICH BIN...** stellt sich die Maschine auf den jeweiligen Empfänger ein. So macht es einen großen Unterschied, ob ich beispielsweise sage, ich bin „Steuerberater“ oder ich bin „Laie“. Die jeweilige Antwort wird damit grundsätzlich unterschiedlich ausfallen. Siehe dazu ausführlich Kapitel: „**Prompt-Engineering**“.

#Texte erweitern

Zum einen kann die Dialogfunktion genutzt werden, bestehende Textergebnisse zu **erweitern** oder auch **Kürzungen** vorzunehmen.

Beispiel: „Schreibe mir eine Stellenanzeige für einen Steuerberater.“

S

Schreibe mir eine Stellenanzeige für einen Steuerberater.



Wir suchen zum nächstmöglichen Zeitpunkt einen Steuerberater (m/w/d) für unsere Kanzlei in Berlin.  

Ihr Profil:

- Sie haben ein abgeschlossenes Studium der Wirtschaftswissenschaften mit Schwerpunkt Steuerrecht oder eine vergleichbare Qualifikation
- Sie verfügen über mehrjährige Berufserfahrung in der Steuerberatung
- Sie haben fundierte Kenntnisse im deutschen Steuerrecht und sind sicher im Umgang mit den gängigen Steuersoftware-Programmen
- Sie sind eine engagierte, zuverlässige und teamorientierte Persönlichkeit

Ihre Aufgaben:

- Beratung unserer Mandanten in steuerlichen Angelegenheiten
- Erstellung von Steuererklärungen und Jahresabschlüssen
- Betreuung von Betriebsprüfungen und Verhandlungen mit Finanzbehörden
- Mitarbeit in Projekten und Weiterbildung der Kanzleimitarbeiter

Wir bieten:

- Eine interessante und verantwortungsvolle Tätigkeit in einem dynamischen Team
- Eine leistungsgerechte Vergütung
- Fortbildungsmöglichkeiten und individuelle Karrierechancen

Haben wir Ihr Interesse geweckt? Dann freuen wir uns auf Ihre aussagekräftigen Bewerbungsunterlagen (Anschreiben, Lebenslauf, Zeugnisse). Bitte senden Sie diese per E-Mail an [E-Mail-Adresse].

Wir freuen uns auf Sie!

Und nun die gewünschte **Modifikation/Präzisierung**:

„Bitte in der obigen Stellenanzeige ergänzen, dass die Stelle einen Schwerpunkt im **internationalen Steuerrecht** hat, **gute Englischkenntnisse** verlangt und auf die **Work/Life-Balance** geachtet wird. Erstellung von Steuererklärungen und Jahresabschlüssen streichen.“

s

Bitte in der obigen Stellenanzeige ergänzen, dass die Stelle einen Schwerpunkt im internationalen Steuerrecht hat, gute Englischkenntnisse verlangt und auf die Work/Life-Balance geachtet wird. Erstellung von Steuererklärungen und Jahresabschlüssen streichen.

✎

Wir suchen zum nächstmöglichen Zeitpunkt einen Steuerberater (m/w/d) mit Schwerpunkt im internationalen Steuerrecht für unsere Kanzlei in Berlin.

👍
👎

Ihr Profil:

- Sie haben ein abgeschlossenes Studium der Wirtschaftswissenschaften mit Schwerpunkt Steuerrecht oder eine vergleichbare Qualifikation
- Sie verfügen über mehrjährige Berufserfahrung in der Steuerberatung im internationalen Kontext und haben gute Englischkenntnisse
- Sie haben fundierte Kenntnisse im deutschen und internationalen Steuerrecht und sind sicher im Umgang mit den gängigen Steuersoftware-Programmen
- Sie sind eine engagierte, zuverlässige und teamorientierte Persönlichkeit, die Wert auf Work-Life-Balance legt

Ihre Aufgaben:

- Beratung unserer Mandanten in steuerlichen Angelegenheiten im internationalen Kontext
- Betreuung von Betriebsprüfungen und Verhandlungen mit Finanzbehörden
- Mitarbeit in Projekten und Weiterbildung der Kanzleimitarbeiter



Die Dialogfunktion kann auch dazu genutzt werden, dem Bot zu sagen, was man nicht will.
Z. B. „Vermeide ...“
Dazu der Tipp bei einem Themawechsel stets einen neuen Chat zu beginnen („Symbol“ links oben) oder den Bot zu bitten, den bisherigen Chat-Verlauf zu vergessen.


#Texte ändern

Die Texte lassen sich **gezielt ändern**.



Beispiel: „Schreibe mir eine Stellenanzeige für einen Steuerberater im Bereich Umsatzsteuer. Die Anzeige sollte freundlich und eher unkonventionell sein. Den Bewerber bitte mit Du ansprechen.“

s

Schreibe mir eine Stellenanzeige für einen Steuerberater im Bereich Umsatzsteuer. Die Anzeige sollte freundlich und eher unkonventionell sein. Den Bewerber bitte mit Du ansprechen.



Hey Du,

wir suchen Dich! Wir sind eine junge Steuerkanzlei in München und haben uns auf die Beratung von Unternehmen im Bereich Umsatzsteuer spezialisiert. Deshalb suchen wir einen Steuerberater (m/w/d), der mit Herz und Leidenschaft bei der Sache ist und sich in unserem Team einbringen möchte.

Dein Profil:

- Du hast Dein Studium der Wirtschaftswissenschaften mit Schwerpunkt Steuerrecht erfolgreich abgeschlossen
- Du verfügst über fundierte Kenntnisse im Bereich Umsatzsteuer und hast idealerweise bereits erste Erfahrungen in diesem Bereich gesammelt
- Du bist kommunikationsstark und hast Freude am Umgang mit Menschen
- Du bist neugierig und offen für Neues

Deine Aufgaben:

- Beratung unserer Mandanten in umsatzsteuerlichen Fragen
- Erstellung von Umsatzsteuererklärungen und -abrechnungen
- Mitarbeit in Projekten und Weiterbildung der Kanzleimitarbeiter

Wir bieten:

- Eine abwechslungsreiche und verantwortungsvolle Tätigkeit in einem dynamischen Team
- Eine leistungsgerechte Vergütung
- Fortbildungsmöglichkeiten und individuelle Karrierechancen

Haben wir Dein Interesse geweckt? Dann freuen wir uns auf Deine aussagekräftigen Bewerbungsunterlagen (Ansreiben, Lebenslauf, Zeugnisse). Bitte sende diese per E-Mail an [E-Mail-Adresse].

Wir freuen uns auf Dich!



Damit die Texterweiterung im ursprünglichen Textvorschlag integriert wird, ist es wichtig ChatGPT im Dialog darauf hinzuweisen, wie etwa „... im obigen Text“. Ansonsten wird der Text häufig ergänzend erstellt.

„Bitte die Stellenanzeige von Du auf Sie ändern und etwas formaler formulieren. Bitte statt Umsatzsteuer eine Stelle für **internationales Steuerrecht** suchen. Dazu bitte **Dienstwagen** und **35 Stunden-woche** ergänzen.“

5

Bitte die Stellenanzeige von Du auf Sie ändern und etwas formaler formulieren. Bitte statt Umsatzsteuer eine Stelle für internationales Steuerrecht suchen. Dazu bitte Dienstwagen und 35 Stundenwoche ergänzen.

Sehr geehrte Damen und Herren,

wir suchen Sie als Steuerberater (m/w/d) für unsere Kanzlei in München. Unser Schwerpunkt liegt im Bereich des internationalen Steuerrechts und wir beraten vorwiegend Unternehmen.

Ihr Profil:

- Sie haben ein abgeschlossenes Studium der Wirtschaftswissenschaften mit Schwerpunkt Steuerrecht oder eine vergleichbare Qualifikation
- Sie verfügen über fundierte Kenntnisse im internationalen Steuerrecht und haben idealerweise bereits erste Erfahrungen in diesem Bereich gesammelt
- Sie sind kommunikationsstark und haben Freude am Umgang mit Menschen
- Sie sind neugierig und offen für Neues

Ihre Aufgaben:

- Beratung unserer Mandanten in steuerlichen Angelegenheiten im internationalen Kontext
- Erstellung von Steuererklärungen und Jahresabschlüssen
- Betreuung von Betriebsprüfungen und Verhandlungen mit Finanzbehörden
- Mitarbeit in Projekten und Weiterbildung der Kanzleimitarbeiter

Wir bieten:


- Eine interessante und verantwortungsvolle Tätigkeit in einem engagierten Team
- Eine leistungsgerechte Vergütung inklusive Dienstwagen
- Flexible Arbeitszeiten und eine 35-Stunden-Woche
- Fortbildungsmöglichkeiten und individuelle Karrierechancen

#Format und Länge von Texten definieren



Beispiel: „Schreibe mir bitte eine kurze Beschreibung (max. 150 Wörter) zu ELSTER in Stichpunkten.“

s

Schreibe mir bitte eine kurze Beschreibung (max. 150 Wörter) zu ELSTER in Stichpunkten.



- ELSTER ist die Abkürzung für "Elektronische Steuererklärung".
- Es ist ein Online-Portal des Bundeszentralamts für Steuern (BZSt) in Deutschland.
- Durch ELSTER können Steuerpflichtige ihre Steuererklärungen elektronisch erstellen, übermitteln und verwalten.
- ELSTER unterstützt verschiedene Arten von Steuererklärungen wie Einkommensteuererklärung, Umsatzsteuererklärung und Gewerbesteuererklärung.
- ELSTER bietet auch die Möglichkeit, elektronisch mit dem Finanzamt zu kommunizieren und Anhänge wie Belege hochzuladen.
- ELSTER ist kostenlos und bietet eine sichere und bequeme Möglichkeit, die Steuererklärungen online abzugeben.



Was die Länge der Ausgabetexte – als auch des Inputs – angeht, ist ChatGPT ab einer gewissen Länge limitiert. Hier empfiehlt es sich, die Textaufgaben ggf. in Unteraufgaben aufzuteilen.


#Antworten regenerieren

... mittels folgender **Schaltfläche**:



am Ende der jeweiligen Antwort hat man die Möglichkeit Antworten auf die gleiche Frage erneut zu generieren, etwa weil die bisherige Antwort nicht befriedigend war.

Mit der nun erscheinenden **Schaltfläche**:



... kann man komfortabel zwischen den Antworten wechseln.



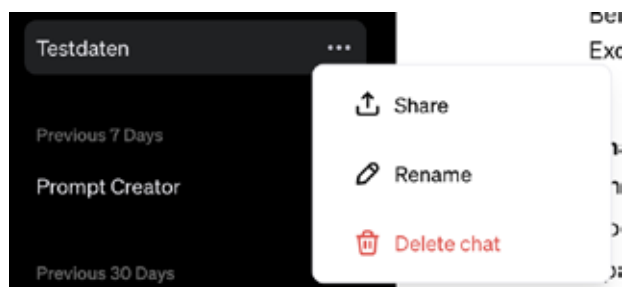
Es kann hin und wieder vorkommen, dass ChatGPT mitten in der Antwort abbricht. Dies liegt zumeist daran, dass die Maschine teils nur begrenzt Text oder Code zurückmelden kann. Aber kein Problem. Einfach in die Statuszeile „**bitte weiterschreiben**“ eingeben und ChatGPT setzt seine Arbeit fort.

#Chats teilen

... mittels folgender **Schaltfläche**:

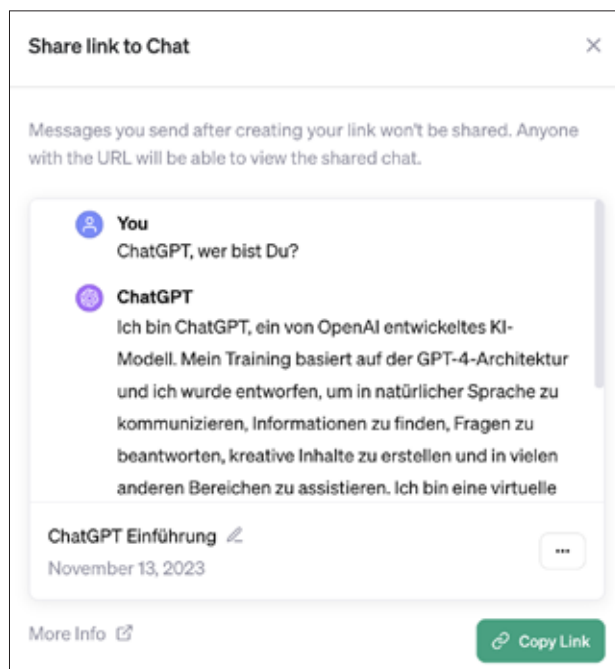


... im rechten oberen Anwendungsbereich (alternativ über die Chat-Historie):



... hat der Nutzer die Möglichkeit einen Chat mit einem anderen Anwender zu teilen.

Bei der entsprechenden Auswahl öffnet sich ein Fenster, über welches der Chat-Link kopiert und versendet werden kann.



#Bilder erstellen

Über die Bildgenerierung DALL-E, welche in GPT-4 integriert ist, lassen sich über den Prompt inzwischen sogar Bilderwelten generieren.



You

Erstelle mir ein Bild eines futuristischen Steuerberaters als Superheld.



ChatGPT



Hier ist das Bild eines futuristischen Steuerberaters als Superheld, komplett mit einem modernen, digitalen Superhelden-Outfit und einer hochtechnologischen Stadtkulisse im Hintergrund.



ANWENDUNG VON ChatGPT IM STEUERBEREICH (1.0)

Nun stellt sich die Frage, wie sich ChatGPT im **Steuerbereich** sinnvoll und wertstiftend einsetzen lässt. Dabei gilt es grundsätzlich danach zu unterscheiden, ob es um **steuerfachliche Aufgaben** geht, die – übertragen auf den Menschen – eine steuerfachliche Ausbildung erfordern oder die Unterstützung im Tagesgeschäft, ähnlich der einer **Assistenz**.

In diesem Abschnitt werden zunächst Anwendungsfälle beschrieben, die es erlauben **Standardtätigkeiten** an die Maschine zu delegieren. Im darauffolgenden Kapitel zeigen wir sodann spezielle **Steu-
eranwendungen**, die mit Steuerwissen trainiert sind, wobei der Übergang teils fließend ist.

#Erstellen von Kurzbeiträgen/Kurzinformationen/Blogbeiträgen

ChatGPT ist als Ghostwriter prädestiniert kurze fachliche Texte (z.B. für LinkedIn & Co.) zu generieren. Dabei gilt je allgemeiner und je weniger Besonderheiten desto besser. Schwierig wird es, wenn ChatGPT Ausnahmen oder ganz bestimmte Fallkonstellationen berücksichtigen soll.

Beispiel: „Schreibe mir einen Kurzbeitrag zur Blockchain, in welcher diese Technologie einfach und prägnant erklärt wird. Dazu sollte erklärt werden, wie sich diese Technologie im Steuerrecht einsetzen lässt.“

S

Schreibe mir einen Kurzbeitrag zur Blockchain, in welcher diese Technologie einfach und prägnant erklärt wird. Dazu sollte erklärt werden, wie sich diese Technologie im Steuerrecht einsetzen lässt.

G

Die Blockchain ist eine digitale Aufzeichnungsmethode, die es ermöglicht, Daten und Informationen sicher und transparent zu speichern und zu übertragen. Die Blockchain basiert auf einem dezentralen Netzwerk, in dem alle Nutzer eine Kopie der Daten haben. Diese Daten werden in sogenannten "Blöcken" gespeichert und sind miteinander verknüpft. Jeder Block enthält dabei nicht nur die aktuellen Daten, sondern auch eine "Hash"-Information des vorherigen Blocks. Dadurch ist es unmöglich, nachträglich Daten zu verändern oder zu löschen, ohne dass dies von allen Nutzern bemerkt wird.

Die Blockchain-Technologie kann im Steuerrecht in verschiedenen Bereichen eingesetzt werden. So könnten z.B. Steuerzahlungen, Steuererklärungen und Betriebsprüfungen über die Blockchain abgewickelt werden. Dadurch würden Prozesse beschleunigt und vereinfacht, da alle Beteiligten jederzeit Zugriff auf die aktuellen Daten hätten. Auch die Sicherheit und Transparenz der Prozesse würde erhöht werden, da Manipulationen ausgeschlossen sind.



ChatGPT in der Version GPT-3.5 wurde mit **Informationen bis 2021** trainiert. Aktuelle Informationen des Jahres 2022 oder 2023 finden in den Antworten dieser Version daher **keine** Berücksichtigung. **Aktuellere Texte** lassen sich jedoch dadurch verwenden, indem diese in die Statuszeile kopiert und mit einer Aufgabe (Zusammenfassen etc.) versehen werden. Weiterhin bietet die Version GPT-4 die Möglichkeit standardmäßig über Bing auch auf aktuelle Inhalte im Internet zuzugreifen.

Geht es um die Erstellung von **Mandanteninformationen**, lässt sich ChatGPT gezielt nutzen, um Texte adressatengerecht aufzubereiten oder von der Maschine für den fachlichen Laien „übersetzen“ zu lassen. Dies ist gerade für Mandanteninformationen hilfreich, die möglichst wenig Fachchinesisch enthalten sollten.





ChatGPT lässt sich auch wunderbar als Ideengeber für Beiträge oder auch zum Brainstorming einsetzen.

Beispiel: „Gib mir 5 innovative und abgedrehte Ideen für einen Blogbeitrag zum Thema Steuern und Digitalisierung.“



Gib mir 5 innovative und abgedrehte Ideen für einen Blogbeitrag zu Thema Steuern und Digitalisierung.



1. "Steuerzahlung per Kryptowährung: Wie man in Zukunft seine Steuern mit Bitcoin & Co. bezahlen könnte"  
2. "Virtual Reality Steuererklärung: Wie man in Zukunft seine Steuererklärung in einer immersiven 3D-Umgebung ausfüllen könnte"
3. "Steuerschlupflöcher der Zukunft: Wie sich Steuersünder in der digitalen Welt verstecken könnten"
4. "Steuersünder 2.0: Wie sich kriminelle Netzwerke im digitalen Zeitalter neue Möglichkeiten zur Steuerhinterziehung erschließen"
5. "Die Steuerzukunft: Wie sich die Steuerpolitik in der digitalen Welt verändern könnte und welche Auswirkungen das auf die Gesellschaft hat"


#Kreative Social Media Inhalte erstellen

Social Media Posts zeichnen sich durch ein spezielles Wording sowie weitere Besonderheiten aus. Auch hier kann ChatGPT gute Vorschläge erstellen.

Beispiel: „Schreib mir einen coolen Post für Social Media zur Ankündigung des ersten deutschlandweiten Tax Tech Hackathons. Dieser soll vom, 4. bis 6. November in Frankfurt stattfinden. Die Einladung richtet sich an Unternehmen, Universitäten, Entwickler und Steuerexperten. Emojis zu Beginn der Absätze verwenden.“

S

Schreib mir einen coolen Post für Social Media zur Ankündigung des ersten deutschlandweiten Tax Tech Hackathons. Dieser soll vom 4. bis zum 6. November in Frankfurt stattfinden. Die Einladung richtet sich an Unternehmen, Universitäten, Entwickler und Steuerexperten. Emojis zu Beginn der Absätze verwenden.



🔔 **AUFGEPASST! Deutschland erlebt eine Premiere!**




💡 Vom 4. bis zum 6. November bringt der erste TaxTech Hackathon in Frankfurt kreative Köpfe zusammen, um die Steuerwelt zu revolutionieren!

🏢 Unternehmen, 🎓 Universitäten, 👨‍💻 Entwickler und 📊 Steuerexperten: Das ist EURE Chance, an der Spitze der TaxTech Bewegung zu stehen und bahnbrechende Lösungen für unsere Branche zu entwickeln.

📍 Frankfurt wird das Epizentrum für Innovation, Kreativität und Zukunftsvision sein. Seid dabei, wenn wir gemeinsam Geschichte schreiben!

🚀 Teilt den Spirit, markiert euer Dream-Team und stellt sicher, dass ihr diesen Game-Changer nicht verpasst!

#TaxTechHackathon #FrankfurtInnovates #SteuerZukunft

#Texte aus Stichpunkten generieren

Oft ist es so, dass man zu einem Beitrag alle Stichpunkte im Kopf hat und dennoch nichts zu Papier bringt. Um diese Schreibblockade zu lösen, einfach die Stichpunkte in ChatGPT eingeben und den Bot einen Beitrag erstellen lassen.

Beispiel: „Schreibe mir aus folgenden Stichpunkten einen Kurzbeitrag: Digitalisierung, Künstliche Intelligenz, Steuerberater, Maschine ersetzt den Menschen, Steuerberater behält seinen Platz, Mensch-Maschine-Beziehung, Ausbildung muss sich ändern, positiv mitgestalten.“

S

Schreibe mir aus folgenden Stichpunkten einen Kurzbeitrag: Digitalisierung, Künstliche Intelligenz, Steuerberater, Maschine ersetzt den Menschen, Steuerberater behält seinen Platz, Mensch-Maschine-Beziehung, Ausbildung muss sich ändern, positiv mitgestalten.



Digitalisierung und Künstliche Intelligenz: Die Zukunft der Steuerberatung



Die Digitalisierung hat zahlreiche Branchen im Sturm erobert, und die Steuerberatung bildet hierbei keine Ausnahme. Mit dem rasanten Fortschritt der Künstlichen Intelligenz (KI) könnten viele vermuten, dass Maschinen bald den Menschen in dieser Sparte ersetzen werden. Doch ist das wirklich der Fall?

Es lässt sich nicht leugnen, dass KI-Systeme das Potenzial haben, viele Aufgaben im Bereich der Steuerberatung zu übernehmen – von der Datenerfassung bis hin zu komplexen Analysen. Aber bedeutet das das Ende für den Steuerberater? Keineswegs. Trotz der beeindruckenden Fähigkeiten der KI behält der Steuerberater einen entscheidenden Platz im Prozess. Die Mensch-Maschine-Beziehung in diesem Bereich wird weniger von Konkurrenz und mehr von Zusammenarbeit geprägt sein.

Denn während Maschinen Daten analysieren und Muster erkennen können, ist es immer noch der Mensch, der Empathie, ethisches Urteilsvermögen und den Blick für das "große Ganze" mitbringt. Der Steuerberater kann individuelle Beratung bieten, die auf die spezifischen Bedürfnisse und Ziele jedes Mandanten zugeschnitten ist – eine Nuance, die Maschinen, zumindest vorerst, nicht vollständig erfassen können.

Doch um in dieser sich verändernden Landschaft relevant zu bleiben, muss sich auch die Ausbildung der Steuerberater ändern. Es wird notwendig sein, sowohl technisches Verständnis als auch interdisziplinäre Fähigkeiten zu entwickeln, um KI effektiv in den Beratungsprozess zu integrieren.

#Texte vereinfachen

ChatGPT lässt sich gezielt dazu nutzen, Texte zu vereinfachen, mit Beispielen zu versehen oder Analogien zu verwenden.

Beispiel: „Breche den nachfolgenden Text / Thema in leichtere zu verstehende Texte herunter. Verwende dabei Analogien und Beispiele aus dem wirklichen Leben, um den Text zu vereinfachen und besser verständlich zu machen.“



You

Breche den nachfolgenden Text / Thema in leichtere zu verstehende Texte herunter. Verwende dabei Analogien und Beispiele aus dem wirklichen Leben, um den Text zu vereinfachen und besser verständlich zu machen.



ChatGPT

Natürlich! Bitte teilen Sie mir den Text oder das Thema mit, das Sie in einfachere Worte gefasst haben möchten, und ich werde mein Bestes tun, um Ihnen zu helfen.



#Mailentwürfe erstellen

Mit ChatGPT und dem richtigen Prompt lassen sich rasch Mails entwerfen und geschickt formulieren.

Beispiel: „Erstelle mir eine Mail an einen Mandanten, in welcher dieser erinnert wird seine Unterlagen für die Steuererklärung abzugeben.“

S

Erstelle mir eine Mail an einen Mandanten, in welcher dieser erinnert wird seine Unterlagen für die Steuererklärung abzugeben.

Betreff: Abgabe Ihrer Unterlagen für die Steuererklärung 2023

Sehr geehrter [Mandantens Name],

ich hoffe, diese E-Mail erreicht Sie wohlauf.

Es ist wieder die Zeit des Jahres, in der wir uns der Abgabe der Steuererklärungen widmen. Damit wir für Sie eine pünktliche und präzise Steuererklärung vorbereiten können, möchten wir Sie höflich daran erinnern, uns Ihre benötigten Unterlagen zeitnah zukommen zu lassen.

Bitte denken Sie an folgende Dokumente:

1. Lohn- und Gehaltsabrechnungen
2. Kapitalerträge
3. Vorsorgeaufwendungen
4. Werbungskosten
5. [und alle weiteren für den jeweiligen Mandanten relevanten Belege und Dokumente...]

Wir verstehen, dass die Steuererklärung oft mit viel Aufwand verbunden ist, aber je früher wir alle notwendigen Informationen von Ihnen erhalten, desto effizienter können wir für Sie arbeiten.

Sollten Sie Fragen haben oder Unterstützung beim Sammeln Ihrer Dokumente benötigen, lassen Sie es uns bitte wissen. Wir stehen Ihnen gerne mit Rat und Tat zur Seite.

Wir danken Ihnen im Voraus für Ihre Kooperation und freuen uns darauf, Ihnen auch dieses Jahr wieder bei der Steuererklärung behilflich zu sein.

Mit freundlichen Grüßen,

[Ihr Name]
[Ihre Kanzlei/Firma]
[Kontaktdaten]

🔄 Regenerate


#Exzerpte zu vorhandenen Texten

Mit ChatGPT lassen sich auch Texte **zusammenfassen** (siehe auch nachfolgend) und auf diese Weise für Blogbeiträge und ähnliche Zwecke verwenden. Wichtig dabei ist jedoch zu betonen, dass es hier stets nochmals der **fachlichen Kontrolle** bedarf und die Ergebnisse mithin zunächst als Textvorschläge oder Textgerüst dienen. Zur **Vorgehensweise**: Einfach einen Text, wie etwa ein BMF-Schreiben oder ein Urteil in die ChatGPT Statuszeile kopieren, in GPT-4 alternativ die Link-Adresse eingeben und den Bot bitten eine Zusammenfassung zu erstellen. Für das nachfolgende Beispiel wurde ein von PSP München erstellter Online-Beitrag zur Organschaft ausgewählt.

Beispiel: „Erstelle mir zu folgendem Text eine Zusammenfassung: Text hineinkopiert“




S

Erstelle mir zu folgendem Text eine Zusammenfassung: Doch kein Ende der umsatzsteuerlichen Organschaft durch den EuGH!
Urteile des EuGH vom 1. Dezember 2022 in den Rechtssachen C-141/20 (Norddeutsche Gesellschaft für Diakonie mbH) und C-269/20 (Anonym)
image description
Stefan Heinrichshofen



Zusammenfassung:

Es gab Befürchtungen, dass die deutschen Regelungen zur umsatzsteuerlichen Organschaft im Widerspruch zum Europarecht stehen könnten. Dies wurde durch Urteile des EuGH vom 1. Dezember 2022 in den genannten Rechtssachen widerlegt: Die Regelung, nach der der Organträger für die Umsätze der zum Organkreis gehörenden Parteien steuerpflichtig ist, verstößt nicht gegen EU-Recht. Allerdings zeigte der EuGH Verständnisschwierigkeiten hinsichtlich der komplexen Fragen des BFH, was zu unsicheren Auslegungen führte. Ein Punkt war die Steuerbarkeit von "Binnenleistungen" zwischen den Organkreis-Parteien, zu dem der EuGH nicht klar Stellung bezog. Ein weiteres Missverständnis des EuGH betraf die finanzielle Eingliederung und die Stimmenmehrheit in Deutschland. Trotz dieser Komplikationen bestätigten die Urteile nicht die anfänglichen Befürchtungen aus den Schlussanträgen der Generalanwältin. Es wird empfohlen, Besteuerungszeiträume bis zu den folgenden Entscheidungen des BFH offen zu halten.



ChatGPT in der Version 3.5 wurde mit **Informationen bis 2021** trainiert. Aktuellere Texte lassen sich unter Beachtung des Urheberrechts dadurch verwenden, indem diese in die Statuszeile kopiert und mit einer Aufgabe (Zusammenfassen etc.) versehen werden. Überschreitet der Text jedoch eine gewisse Länge, erscheint eine Fehlermeldung. In diesem Fall empfiehlt es sich, den Text in kleinere „Pakete“ aufzuteilen. Die Version GPT-4 bietet über Microsoft Bing standardmäßig die Möglichkeit auch auf aktuelle Inhalte im Internet zuzugreifen.


#Zusammenfassungen erstellen

Mit ChatGPT lassen sich auch Zusammenfassungen zu Büchern oder Publikationen erstellen. Dabei besteht sowohl die Möglichkeit (1) auf eine bestimmte Publikation zu verweisen, mit der Bitte diese zusammenzufassen, (2) den Text in ChatGPT (unter Beachtung des Urheberrechts) zu kopieren, mit der Bitte „folgenden Text zusammenfassen“ oder bei der Verwendung von GPT-4 (3) den Link auf einen frei im Internet verfügbaren Text in die Statuszeile zu kopieren, wiederum mit der Bitte diesen Text zusammenzufassen (siehe Master-Hacks).



Beispiel (zugegebenermaßen nicht aus dem Steuerbereich): „Erstelle mir bitte eine etwas ausführlichere Zusammenfassung zum Buch „Breath“ von James Nestor.“

S

Erstelle mir bitte eine etwas ausführlichere Zusammenfassung zum Buch Breath von James Nestor.



"Breath" ist ein Sachbuch von James Nestor, das sich mit der Wissenschaft des Atmens und seinen Auswirkungen auf die Gesundheit beschäftigt. Das Buch untersucht, wie unser Atem unser Wohlbefinden, unsere Leistungsfähigkeit und sogar unsere Gene beeinflussen kann. Nestor präsentiert die Ergebnisse jahrelanger Recherchen und Interviews mit Experten auf dem Gebiet der Atmung und geht dabei auf verschiedene Atemtechniken ein, die dazu beitragen können, die Gesundheit zu verbessern. Er diskutiert auch die Auswirkungen von Atemwegserkrankungen wie Schlafapnoe und Asthma und stellt Ansätze vor, wie man diese Bedingungen mit Atemübungen behandeln kann. Das Buch wurde von Kritikern positiv aufgenommen und wird oft als informativ und leicht verständlich beschrieben. Es ist ein faszinierendes und lehrreiches Buch für alle, die mehr über die Wissenschaft des Atmens erfahren möchten und wie es unser Leben beeinflussen kann.



Damit ChatGPT eine entsprechende Zusammenfassung oder Kurzbeschreibung erstellen kann, muss das Buch in das Sprachmodell eingegangen sein. Was **steuerliche Literatur** angeht, ist ChatGPT derzeit (noch) mit Vorsicht zu genießen, da zum aktuellen Stand noch nicht allzu viele (deutschsprachige) Publikationen aus dem **Steuerbereich** Eingang in das Sprachmodell gefunden haben.

#Exkurs: Urteile zusammenfassen

Ein für die steuerliche Praxis interessanter Anwendungsfall dürfte die Zusammenfassung von Urteilen sein. Hierzu einfach den Urteilstext oder den entsprechenden Link in die ChatGPT Statuszeile kopieren und eine Zusammenfassung erstellen lassen.

Beispiel: Folgendes Urteil zusammenfassen:

<https://www.bundesfinanzhof.de/de/entscheidung/entscheidungen-online/detail/STRE202110167/>



You

Folgendes Urteil zusammenfassen:

<https://www.bundesfinanzhof.de/de/entscheidung/entscheidungen-online/detail/STRE202110167/>



ChatGPT

Das Urteil vom Bundesfinanzhof vom 07. Juni 2021 (VIII R 24/18) befasst sich mit der Aufforderung der Finanzverwaltung zur Überlassung eines Datenträgers nach GDPdU (Grundsätze zum Datenzugriff und zur Prüfbarkeit digitaler Unterlagen) bei einer Betriebsprüfung. Der BFH entschied, dass eine unbegrenzte Aufforderung zum Zugriff auf alle elektronisch gespeicherten Unterlagen rechtswidrig und unverhältnismäßig ist. Besonders hervorgehoben wird der Schutz von Berufsgeheimnisträgern und die Notwendigkeit, den Datenzugriff auf die Geschäftsräume des Steuerpflichtigen oder Diensträume der Finanzverwaltung zu beschränken. Die Revision des Finanzamts gegen das Urteil des Finanzgerichts München wurde zurückgewiesen, und das ursprüngliche Urteil bestätigt.

Für eine vollständige Übersicht besuchen Sie bitte die [Entscheidungsseite des Bundesfinanzhofs](#).


#Richtiges Briefing entscheidend

ChatGPT ermöglicht das Erstellen von Texten nach bestimmten **Vorgaben**. Dabei lässt sich sowohl die Tonalität, als auch die Art der textlichen Aufbereitung vorgeben.

Beispiel: „Bitte schreibe mir einen kritischen Kurzbeitrag zur Lohnsteuer. Jeder Absatz sollte mit einer Frage beginnen. Am Ende bitte eine kurze Zusammenfassung.“

S

Bitte schreibe mir einen kritischen Kurzbeitrag zur Lohnsteuer. Jeder Absatz sollte mit einer Frage beginnen. Am Ende bitte eine kurze Zusammenfassung.



Die Lohnsteuer ist eine Steuer, die auf das Einkommen von Arbeitnehmern erhoben wird. Sie ist eine der wichtigsten Einnahmequellen für den Staat und dient hauptsächlich dazu, die Kosten für öffentliche Dienstleistungen wie Bildung, Gesundheit und Sozialleistungen zu finanzieren. 👍 🗨

Wie hoch ist die Lohnsteuer in Deutschland im Vergleich zu anderen Ländern?

In Deutschland ist die Lohnsteuer im Vergleich zu anderen Ländern relativ hoch. Je nach Einkommen und Familienstand kann die Lohnsteuerrate zwischen 14% und 42% liegen.

Welche Auswirkungen hat die Lohnsteuer auf die Wirtschaft?

Die Lohnsteuer hat einen direkten Einfluss auf das Einkommen der Arbeitnehmer und kann daher Auswirkungen auf die Wirtschaft haben. Eine hohe Lohnsteuer kann dazu führen, dass Arbeitnehmer weniger Geld zur Verfügung haben und weniger ausgeben, was die Wirtschaft beeinträchtigen kann.

Ist die Lohnsteuer gerecht und wer profitiert davon am meisten?

Die Gerechtigkeit der Lohnsteuer ist ein umstrittenes Thema. Einige argumentieren, dass sie gerecht ist, da sie dazu beiträgt, die Kosten für öffentliche Dienstleistungen zu finanzieren und so die Last auf alle Bürger verteilt wird. Andere argumentieren jedoch, dass sie ungerecht ist, da sie einen größeren Anteil des Einkommens von Menschen mit niedrigem und mittlerem Einkommen beansprucht als von Menschen mit hohem Einkommen.

Zusammenfassend lässt sich sagen, dass die Lohnsteuer eine wichtige Einnahmequelle für den Staat ist, die auf das Einkommen von Arbeitnehmern erhoben wird, um die Kosten für öffentliche Dienstleistungen zu finanzieren. Sie ist jedoch umstritten, da sie oft als ungerecht angesehen wird, da sie einen größeren Anteil des Einkommens von Menschen mit niedrigem und mittlerem Einkommen beansprucht, als von Menschen mit hohem Einkommen.

#Mit Zitaten arbeiten

ChatGPT verfügt über die Fähigkeit Zitate einzubauen und damit Texte „aufzupeppen“.

Beispiel: „Schreibe mir einen kurzen Beitrag zu Bitcoin und beginne dazu mit einem berühmten Zitat.“



Gerade bei Zitaten ist Vorsicht geboten. Empfehlung: Diese stets mit Google & Co. gegenprüfen.

#Mit Veröffentlichungen anreichern


ChatGPT verfügt über die Fähigkeit auf Veröffentlichungen zu verweisen.

Beispiel: „Schreibe mir einen Kurzbeitrag zu den Chancen und Risiken Künstlicher Intelligenz und zitiere dabei zwei gegensätzliche Meinungen.“

s

Schreibe mir einen Kurzbeitrag zu den Chancen und Risiken Künstlicher Intelligenz und zitiere dabei zwei gegensätzliche Meinungen.

✍



👍

👎

Künstliche Intelligenz (KI) ist ein breit gefächertes Gebiet, das sich mit der Erstellung von intelligenten Systemen und Maschinen beschäftigt. KI-Systeme sind in der Lage, selbstständig zu lernen und Entscheidungen zu treffen, ohne dass sie explizit darauf programmiert werden müssen.

Die Chancen von KI liegen vor allem in der Automatisierung von Prozessen und in der Erhöhung der Effizienz. Durch die Nutzung von KI-Systemen können z.B. Routineaufgaben schneller und genauer erledigt werden, wodurch Zeit und Kosten gespart werden können. KI kann auch dazu beitragen, komplexe Datenmengen zu analysieren und neue Zusammenhänge zu entdecken, die für Menschen nicht offensichtlich sind.

Allerdings gibt es auch Risiken bei der Nutzung von KI. Eines der größten Risiken ist die Möglichkeit, dass KI-Systeme fehlerhaft sind oder falsche Entscheidungen treffen. Dies kann zu schwerwiegenden Folgen für Menschen und Unternehmen führen. Ein weiteres Risiko ist die Verdrängung von Arbeitsplätzen durch die Automatisierung von Prozessen.

"KI bietet die Möglichkeit, Prozesse zu optimieren und Effizienz zu steigern. Sie kann dazu beitragen, dass wir uns auf die wichtigen Dinge im Leben konzentrieren können." (Elon Musk)

"KI stellt eine Bedrohung für die menschliche Arbeitskraft dar und könnte zu einer Zunahme von Armut und sozialer Ungerechtigkeit führen." (Stephen Hawking)

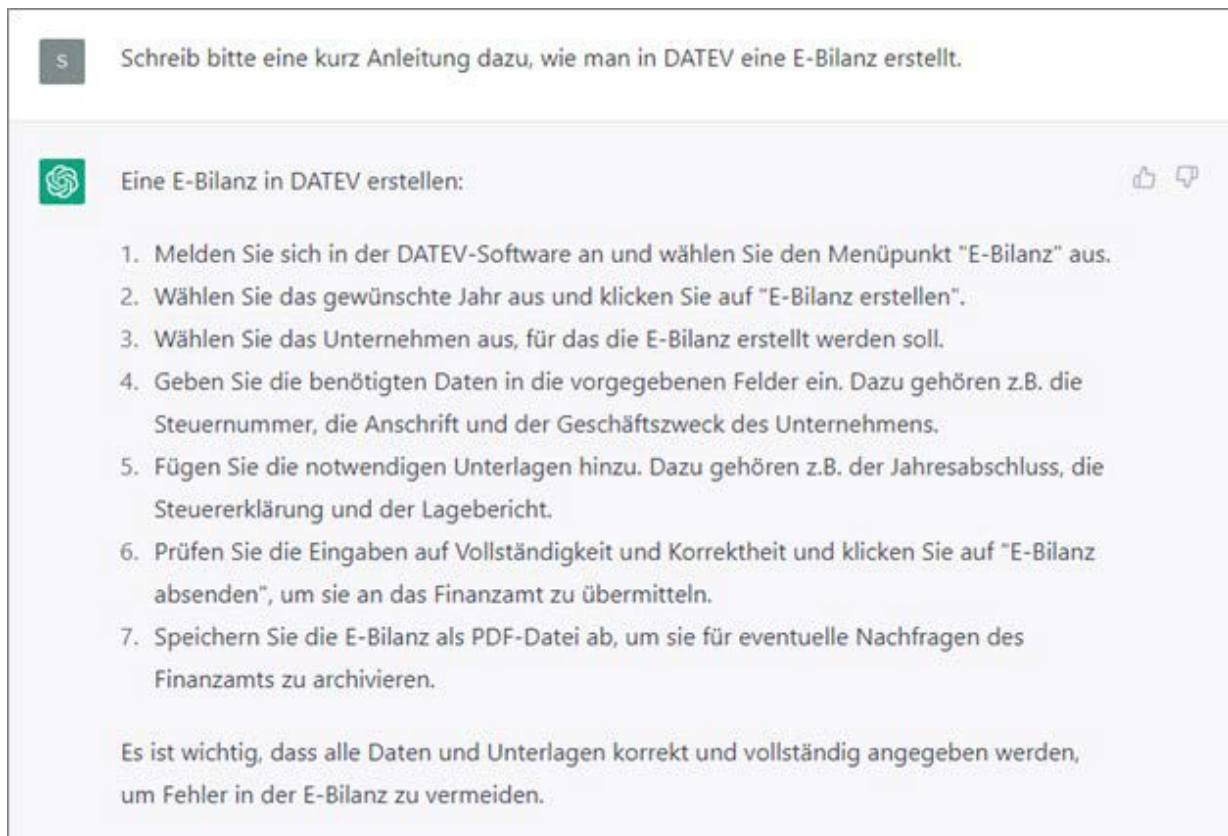


Tipp: Auch bei Verweisen auf Veröffentlichungen gilt es diese stets gegenzuprüfen.

#Erstellen von Schulungsmaterialien

Mittels ChatGPT lassen sich **einfache Prozesse** relativ leicht erklären.

Beispiel: „Schreib bitte eine kurz Anleitung dazu, wie man in DATEV eine E-Bilanz erstellt.“*



The screenshot shows a chat window with a user prompt and a GPT response. The user prompt is: "Schreib bitte eine kurz Anleitung dazu, wie man in DATEV eine E-Bilanz erstellt." The GPT response, marked with the OpenAI logo, is titled "Eine E-Bilanz in DATEV erstellen:" and contains a 7-step numbered list. The steps are: 1. Log in to DATEV software and select "E-Bilanz". 2. Select the desired year and click "E-Bilanz erstellen". 3. Select the company for which the E-Balance is created. 4. Enter required data in the given fields (e.g., tax number, address, business purpose). 5. Attach necessary documents (e.g., annual financial statement, tax return, management report). 6. Check input for completeness and correctness, then click "E-Bilanz absenden" to forward to the tax authority. 7. Save the E-Balance as a PDF file for archiving. A concluding sentence states: "Es ist wichtig, dass alle Daten und Unterlagen korrekt und vollständig angegeben werden, um Fehler in der E-Bilanz zu vermeiden."

Schreib bitte eine kurz Anleitung dazu, wie man in DATEV eine E-Bilanz erstellt.

Eine E-Bilanz in DATEV erstellen:

1. Melden Sie sich in der DATEV-Software an und wählen Sie den Menüpunkt "E-Bilanz" aus.
2. Wählen Sie das gewünschte Jahr aus und klicken Sie auf "E-Bilanz erstellen".
3. Wählen Sie das Unternehmen aus, für das die E-Bilanz erstellt werden soll.
4. Geben Sie die benötigten Daten in die vorgegebenen Felder ein. Dazu gehören z.B. die Steuernummer, die Anschrift und der Geschäftszweck des Unternehmens.
5. Fügen Sie die notwendigen Unterlagen hinzu. Dazu gehören z.B. der Jahresabschluss, die Steuererklärung und der Lagebericht.
6. Prüfen Sie die Eingaben auf Vollständigkeit und Korrektheit und klicken Sie auf "E-Bilanz absenden", um sie an das Finanzamt zu übermitteln.
7. Speichern Sie die E-Bilanz als PDF-Datei ab, um sie für eventuelle Nachfragen des Finanzamts zu archivieren.


Es ist wichtig, dass alle Daten und Unterlagen korrekt und vollständig angegeben werden, um Fehler in der E-Bilanz zu vermeiden.


*Dieses Beispiel wurde bewusst vereinfachend gewählt und soll die Möglichkeiten von ChatGPT illustrieren.



#Erstellen von Vorträgen für Einsteiger

ChatGPT kann auch genutzt werden, um einen Vortrag vorzubereiten und zu strukturieren. Dabei stellt sich die Vorgehensweise regelmäßig mehrstufig dar.

Schritt 1: „Erstelle mir die Gliederung für einen Vortrag zu den Grundzügen der Umsatzsteuer. Der Vortrag soll 8 Folien beinhalten.“

 Erstelle mir die Gliederung für einen Vortrag zu den Grundzügen der Umsatzsteuer. Der Vortrag soll 8 Folien beinhalten.


 Gerne! Hier ist eine mögliche Gliederung für den Vortrag:


 



1. Einführung: Was ist die Umsatzsteuer und wozu dient sie?
2. Wer muss Umsatzsteuer zahlen? (Unternehmer, Freiberufler, etc.)
3. Welche Leistungen unterliegen der Umsatzsteuer?
4. Wie wird die Umsatzsteuer berechnet?
5. Umsatzsteuer-Voranmeldung und -Jahreserklärung
6. Steuersätze und Steuerbefreiungen
7. Umsatzsteuer bei grenzüberschreitenden Leistungen
8. Zusammenfassung und Ausblick: aktuelle Entwicklungen und Reformen im Umsatzsteuerrecht

Ich hoffe, diese Gliederung hilft Ihnen bei der Planung und Erstellung Ihres Vortrags! Wenn Sie weitere Fragen haben oder mehr Informationen zu einem bestimmten Thema benötigen, lassen Sie es mich gerne wissen.

Schritt 2: „Bitte erstelle mir Stichpunkte zu Folie 1.“

 Bitte erstelle mir Stichpunkte zu Folie 1.

 Gerne! Hier sind einige mögliche Stichpunkte für Folie 1:



- Definition: Was ist die Umsatzsteuer?
- Zweck: Warum wurde die Umsatzsteuer eingeführt?
- Steuersystem: Wie funktioniert das Umsatzsteuersystem?
- Steuerschuldner: Wer ist Steuerschuldner bei der Umsatzsteuer?
- Steuerobjekt: Was ist das Steuerobjekt bei der Umsatzsteuer?
- Steuersätze: Welche Steuersätze gibt es bei der Umsatzsteuer?

Ich hoffe, diese Stichpunkte helfen Ihnen bei der Erstellung Ihrer Folie! Wenn Sie weitere Fragen haben oder mehr Informationen zu einem bestimmten Thema benötigen, lassen Sie es mich gerne wissen.



Eine Möglichkeit, die Folien als Präsentation in PowerPoint auszugeben besteht darin, ChatGPT als Antwort einen VBA Code erstellen zu lassen, den man anschließend in PowerPoint als Makro ausführen lässt.

#Erstellen von Vorträgen für Fortgeschrittene

Nachfolgend ein Beispiel, wie sich ein kompletter Vortrag mittels ChatGPT erstellen lässt.

Beispiel: „Erstelle mir Inhalte für eine Powerpoint Präsentation zum Thema wie ChatGPT funktioniert. Bitte dazu Titel, 5 Folien mit Überschriften und Bullet Points. Das Grundkonzept soll einer SWOT-Analyse entsprechen. Erstelle mir dazu Fußnoten mit Hinweisen zu möglichen Diskussionspunkten. Die Zuhörer sind Steuerberater und Wirtschaftsprüfer.“*

Folie 1: Einführung

- Vorstellung von ChatGPT
- Ziel der Präsentation: SWOT-Analyse von ChatGPT

Folie 2: Stärken (Strengths)

- Natürliche Sprachverarbeitung (Natural Language Processing)
- Unbegrenzte Wissensdatenbank
- Fähigkeit, komplexe Fragen zu beantworten
- Einfache und intuitive Benutzeroberfläche
- Möglichkeit, in mehreren Sprachen zu kommunizieren

Folie 3: Schwächen (Weaknesses)

- Mangelnde Empathie und emotionale Intelligenz
- Beschränkte Fähigkeit zur Verarbeitung von Bildern oder visuellen Inhalten
- Begrenzte Fähigkeit, kontextuelle Verknüpfungen herzustellen
- Abhängigkeit von vorhandenen Daten und Informationen
- Potenzielle Datenschutz- und Sicherheitsprobleme

Folie 4: Chancen (Opportunities)


*Beim dargestellten Ergebnis handelt es sich um einen Ausschnitt, einfach mal selbst ausprobieren ...

STEUERANWENDUNGEN

Derzeit entstehen erste Anwendungen im Steuerbereich, welche über die ChatGPT-API spezifische Anwendungen zu Verfügung stellen und nachfolgend vorgestellt werden.

#ChatGoBD

ChatGoBD Plus von TAXPUNK eröffnet die Möglichkeit, GoBD-spezifische Fragen zu stellen:
<https://www taxpunk.de/chatbot/gobd-plus/>



ChatGoBD Plus


by TAXPUNK

Der ChatBot beantwortet Dir Fragen rund um das Thema GoBD. Dabei sind die Änderungen durch das sog. DAC7-Umsetzungsgesetz bereits berücksichtigt.


Made by:
Stefan Groß (PSP München) & Daniel Scherzer (PSP München)

Verwendete Datenquelle:
GoBD-Leitfaden für die Unternehmenspraxis (PSP München)


LOS GEHT'S...
WICHTIGER HINWEIS



Hi, was möchtest du über die GoBD wissen?



Was gilt es nach den GoBD zu beachten, wenn Daten konvertiert werden?



Was gilt es nach den GoBD zu beachten, wenn Daten konvertiert werden?

Gemäß den GoBD (Grundsätze zur ordnungsmäßigen Führung und Aufbewahrung von Büchern, Aufzeichnungen und Unterlagen in elektronischer Form sowie zum Datenzugriff) gibt es bestimmte Anforderungen zu beachten, wenn Daten konvertiert werden. Diese Anforderungen beziehen sich auf die Aufrechterhaltung der maschinellen Auswertbarkeit und die Unveränderbarkeit der Daten.

Aufrechterhaltung der maschinellen Auswertbarkeit

Die GoBD stellen klar, dass bei einer Konvertierung von aufbewahrungspflichtigen Unterlagen in ein Inhouse-Format sowohl die konvertierte Version als auch die ursprüngliche Version archiviert werden müssen. Beide Versionen müssen unter demselben Index verwaltet werden und die konvertierte Version muss als solche gekennzeichnet sein[10.7. Kommentierung und Hilfestellung (3)]. Es

Warte auf Antwort...


Hinweis: Die inhaltliche Basis bildet der GoBD-Leitfaden für die Unternehmenspraxis von PSP München (https://www.psp.eu/assets/pdfs/gobd_psp_leitfaden.pdf)



Selbstverständlich gibt die Anwendung keine Gutachten aus, dafür ist die Lösung auch nicht konzipiert. Vielmehr handelt es sich um ein Vorschlagssystem, welches den Berater entlasten soll. Und ja, alle Antworten bedürfen eines „Vier-Augen-Prinzips“ und müssen auch teils nochmals nachgeschärft werden. Dennoch, die Maschine funktioniert, halluziniert kaum, ist transparent was die verwendeten Quellen angeht und zeigt jenseits vieler Gedankenspiele und „Powerpoint-Visionen“, wie steuerlicher Content und Technologie verheiratet werden können.

#AI Playground


Auf dem AI Playground von **TAXPUNK** gibt es (neben dem GoBD-Beispiel) immer wieder neue Show-Cases zu ausgewählten Steuerthemen. Dabei besteht die Intention darin, dem User spielerisch die Verknüpfung von Content und Chatbot näherzubringen. Auch hier gilt: Je besser der Prompt, desto besser das Ergebnis. Viel Spaß beim Ausprobieren unter <https://www taxpunk.de/chatbot/>.



AI Playground

by TAXPUNK

Auf dem AI-Playground findest Du Show-Cases zu ausgewählten Steuerthemen. Selbstverständlich gibt die Anwendung keine Gutachten aus, dafür ist die Lösung auch nicht konzipiert. Vielmehr handelt es sich um Show Cases, die dem User spielerisch die Verknüpfung von Content und Chatbot näherbringen sollen. Dabei gilt: Je besser der Prompt desto besser das Ergebnis. Viel Spaß beim Ausprobieren wünschen Stefan Groß und Daniel Scherzer.




ChatGoBD Plus

Datenquelle: GoBD-Leitfaden für die Unternehmenspraxis

Der ChatBot beantwortet Dir Fragen rund um das Thema GoBD. Dabei sind die Änderungen durch das sog. DAC7-Umsetzungsgesetz bereits berücksichtigt.

CHAT ÖFFNEN →



ChatDSGVO Plus

Datenquelle: DSGVO – Alle froh? PSP-Whitepaper Nov. 2019

Der ChatBot beantwortet Dir DSGVO-bezogene Fragen. Die Antwortbasis bilden 41 Praxisfälle zu Problemfällen im Unternehmensumfeld.

CHAT ÖFFNEN →

#Taxy.io Answers


Mit Taxy.io Answers hat der TexTech-Pionier eine Beta-Lösung entwickelt, welche steuerlichen Content mit den technischen Möglichkeiten eine Sprachmodells verknüpft. Die ersten Ergebnisse sind beeindruckend und machen durchaus steuerlichen Appetit auf mehr: <https://www.taxy.io/ki-beta-club>

The screenshot shows a chat interface for Taxy.io. At the top, the logo 'Taxy.io' and the name 'ottoschmidt' are visible. Below the logo, there is a search bar with the text 'Was gilt umsatzsteuerlich für die Liefer...'. A list of search results is displayed on the left side of the chat area, including 'vGA: Nichtaufgriffsgrenze II', 'USt: 10-Tage-Regel', 'AO: Festsetzungsverjährung', 'vGA: allgemein', 'EStG: Berufskleidung (VIII R 33/18)', 'USt: Kunstwerke (BFH V R 27/21)', 'GewSt: Hinzurechnung', and '§ 35 EStG: haushaltsnahe Dienstleistu...'. The main chat area shows a message from 'Max Mustermann' asking 'Was gilt umsatzsteuerlich für die Lieferung und Installation bestimmter PV-Anlagen'. Below this, a response from 'Otto Schmidt Answers' is shown. The response text is: 'Die Lieferung und Installation bestimmter Photovoltaik-Anlagen (PV-Anlagen) können umsatzsteuerlich unter bestimmten Bedingungen von einem Nullsteuersatz profitieren. Dies gilt gemäß Anhang III Nr. 10c der Mehrwertsteuersystemrichtlinie (MwStSystRL) und § 3 des Umsatzsteuergesetzes (UStG) für Anlagen, die auf oder in der Nähe von Privatwohnungen, Wohnungen sowie öffentlichen und anderen Gebäuden installiert werden, die für dem Gemeinwohl dienende Tätigkeiten genutzt werden. Der Nullsteuersatz soll ab dem 1.1.2023 gelten und betrifft sowohl die Lieferung, den innergemeinschaftlichen Erwerb, die Einfuhr als auch die Installation der PV-Anlagen. Voraussetzung für die Anwendung des Nullsteuersatzes ist, dass die installierte Bruttoleistung der Photovoltaikanlage laut Marktstammdatenregister nicht mehr als 30 kW (peak) beträgt oder betragen wird. Der Zeitpunkt der Leistungserbringung entscheidet darüber, ob die Anlage mit Umsatzsteuer geliefert bzw. installiert wird oder ob bereits der Nullsteuersatz zur Anwendung gelangt.' Below the main text, there are three smaller text blocks: 'Aktuelle Änderungen des UStG und der UStDV durch das JStG 2022 und weitere Änderungsgesetze, Christian Sterzinger, in: UmsatzsteuerRundschau 2023, Heft 01, S. 5-18', 'Jahressteuergesetz 2022 und Formulierungshilfe für einen Gesetzentwurf zur temporären Senkung des Umsatzsteuersatzes auf Gaslieferungen über das Erdgasnetz, Michaela Wohlfart, in: Der Umsatz-Steuer-Berater 2022, Heft 10, S. 309', and 'Besteuerungsverfahren, Muster der Vordrucke im Umsatzsteuer-Voranmeldungs- und -Vorauszahlungsverfahren für das Kalenderjahr 2023, BMF vom 21.12.2022 - III C 3 - S 7344/19/10001-004, in: UmsatzsteuerRundschau 2023, Heft 02, S. 91'. At the bottom of the chat area, there is a text input field with the placeholder 'Nachricht senden' and a send button.

#Dutyland

DUTYLAND eröffnet die Möglichkeit, die Zolltarifnummer herauszufinden, mehr unter:


<https://desk.dutyland.com/de>

 Desk

DE | EN [Anmelden →](#)


Hallo!

Wie können wir dir helfen?



Tipp: Um die Qualität der Antwort zu verbessern, formuliere deine Frage detailliert wie z.B. Wie lautet die Zolltarifnummer einer gewürzten Garnele, die gefroren ist? Wie lautet die Zolltarifnummer für Schrauben aus Titan?


Nicht fündig geworden?



Kapitelsuche

Hier kannst du im Zolltarif nach Kapiteln suchen


[📄 EZT Online](#)



Verbindliche Zolltarifnummern

Hier kannst du nach vergleichbaren verbindlichen Auskünften suchen

[🔍 VZTA-Abfrage](#)



Frag uns!

Nicht fündig geworden oder nicht sicher?
Schicke uns deine Anfrage direkt zu.

[Anfrage senden](#)

#ChatYourData

Dieses Start-up ermöglicht es dem Anwender KI-Assistenten zu generieren, mit denen sich Informationen aus Dokumenten gezielt aufbereiten lassen. Vereinfacht lassen sich personalisierte Chatbots erstellen, die mit definierten steuerlichen Dokumenten trainiert sind, mehr unter: <https://www.chatyourdata.ai/>

The screenshot shows the ChatYourData web application. On the left, a chat window displays a question: "Was sind Blockchain?". The main content area shows a document titled "Einzelfragen zur ertragsteuerrechtlichen Behandlung von virtuellen Währungen und von sonstigen Token" from the Bundesministerium der Finanzen. The document includes contact information for the Oberste Finanzbehörden der Länder and a table of contents.

ChatYourData

Chatbotsuche

Schnelle Suche

Startseite 1 2 3 4 5 6 7 8 9 10 11 12 13 14 15 16 17 18 19 20 21 22 23 24 25 26 27 28 29 30 31 32 33 34 35 36 37 38 39 40 41 42 43 44 45 46 47 48 49 50 51 52 53 54 55 56 57 58 59 60 61 62 63 64 65 66 67 68 69 70 71 72 73 74 75 76 77 78 79 80 81 82 83 84 85 86 87 88 89 90 91 92 93 94 95 96 97 98 99 100 101 102 103 104 105 106 107 108 109 110 111 112 113 114 115 116 117 118 119 120 121 122 123 124 125 126 127 128 129 130 131 132 133 134 135 136 137 138 139 140 141 142 143 144 145 146 147 148 149 150 151 152 153 154 155 156 157 158 159 160 161 162 163 164 165 166 167 168 169 170 171 172 173 174 175 176 177 178 179 180 181 182 183 184 185 186 187 188 189 190 191 192 193 194 195 196 197 198 199 200 201 202 203 204 205 206 207 208 209 210 211 212 213 214 215 216 217 218 219 220 221 222 223 224 225 226 227 228 229 230 231 232 233 234 235 236 237 238 239 240 241 242 243 244 245 246 247 248 249 250 251 252 253 254 255 256 257 258 259 260 261 262 263 264 265 266 267 268 269 270 271 272 273 274 275 276 277 278 279 280 281 282 283 284 285 286 287 288 289 290 291 292 293 294 295 296 297 298 299 300 301 302 303 304 305 306 307 308 309 310 311 312 313 314 315 316 317 318 319 320 321 322 323 324 325 326 327 328 329 330 331 332 333 334 335 336 337 338 339 340 341 342 343 344 345 346 347 348 349 350 351 352 353 354 355 356 357 358 359 360 361 362 363 364 365 366 367 368 369 370 371 372 373 374 375 376 377 378 379 380 381 382 383 384 385 386 387 388 389 390 391 392 393 394 395 396 397 398 399 400 401 402 403 404 405 406 407 408 409 410 411 412 413 414 415 416 417 418 419 420 421 422 423 424 425 426 427 428 429 430 431 432 433 434 435 436 437 438 439 440 441 442 443 444 445 446 447 448 449 450 451 452 453 454 455 456 457 458 459 460 461 462 463 464 465 466 467 468 469 470 471 472 473 474 475 476 477 478 479 480 481 482 483 484 485 486 487 488 489 490 491 492 493 494 495 496 497 498 499 500 501 502 503 504 505 506 507 508 509 510 511 512 513 514 515 516 517 518 519 520 521 522 523 524 525 526 527 528 529 530 531 532 533 534 535 536 537 538 539 540 541 542 543 544 545 546 547 548 549 550 551 552 553 554 555 556 557 558 559 560 561 562 563 564 565 566 567 568 569 570 571 572 573 574 575 576 577 578 579 580 581 582 583 584 585 586 587 588 589 590 591 592 593 594 595 596 597 598 599 600 601 602 603 604 605 606 607 608 609 610 611 612 613 614 615 616 617 618 619 620 621 622 623 624 625 626 627 628 629 630 631 632 633 634 635 636 637 638 639 640 641 642 643 644 645 646 647 648 649 650 651 652 653 654 655 656 657 658 659 660 661 662 663 664 665 666 667 668 669 670 671 672 673 674 675 676 677 678 679 680 681 682 683 684 685 686 687 688 689 690 691 692 693 694 695 696 697 698 699 700 701 702 703 704 705 706 707 708 709 710 711 712 713 714 715 716 717 718 719 720 721 722 723 724 725 726 727 728 729 730 731 732 733 734 735 736 737 738 739 740 741 742 743 744 745 746 747 748 749 750 751 752 753 754 755 756 757 758 759 760 761 762 763 764 765 766 767 768 769 770 771 772 773 774 775 776 777 778 779 780 781 782 783 784 785 786 787 788 789 790 791 792 793 794 795 796 797 798 799 800 801 802 803 804 805 806 807 808 809 810 811 812 813 814 815 816 817 818 819 820 821 822 823 824 825 826 827 828 829 830 831 832 833 834 835 836 837 838 839 840 841 842 843 844 845 846 847 848 849 850 851 852 853 854 855 856 857 858 859 860 861 862 863 864 865 866 867 868 869 870 871 872 873 874 875 876 877 878 879 880 881 882 883 884 885 886 887 888 889 890 891 892 893 894 895 896 897 898 899 900 901 902 903 904 905 906 907 908 909 910 911 912 913 914 915 916 917 918 919 920 921 922 923 924 925 926 927 928 929 930 931 932 933 934 935 936 937 938 939 940 941 942 943 944 945 946 947 948 949 950 951 952 953 954 955 956 957 958 959 960 961 962 963 964 965 966 967 968 969 970 971 972 973 974 975 976 977 978 979 980 981 982 983 984 985 986 987 988 989 990 991 992 993 994 995 996 997 998 999 1000 1001 1002 1003 1004 1005 1006 1007 1008 1009 1010 1011 1012 1013 1014 1015 1016 1017 1018 1019 1020 1021 1022 1023 1024 1025 1026 1027 1028 1029 1030 1031 1032 1033 1034 1035 1036 1037 1038 1039 1040 1041 1042 1043 1044 1045 1046 1047 1048 1049 1050 1051 1052 1053 1054 1055 1056 1057 1058 1059 1060 1061 1062 1063 1064 1065 1066 1067 1068 1069 1070 1071 1072 1073 1074 1075 1076 1077 1078 1079 1080 1081 1082 1083 1084 1085 1086 1087 1088 1089 1090 1091 1092 1093 1094 1095 1096 1097 1098 1099 1100 1101 1102 1103 1104 1105 1106 1107 1108 1109 1110 1111 1112 1113 1114 1115 1116 1117 1118 1119 1120 1121 1122 1123 1124 1125 1126 1127 1128 1129 1130 1131 1132 1133 1134 1135 1136 1137 1138 1139 1140 1141 1142 1143 1144 1145 1146 1147 1148 1149 1150 1151 1152 1153 1154 1155 1156 1157 1158 1159 1160 1161 1162 1163 1164 1165 1166 1167 1168 1169 1170 1171 1172 1173 1174 1175 1176 1177 1178 1179 1180 1181 1182 1183 1184 1185 1186 1187 1188 1189 1190 1191 1192 1193 1194 1195 1196 1197 1198 1199 1200 1201 1202 1203 1204 1205 1206 1207 1208 1209 1210 1211 1212 1213 1214 1215 1216 1217 1218 1219 1220 1221 1222 1223 1224 1225 1226 1227 1228 1229 1230 1231 1232 1233 1234 1235 1236 1237 1238 1239 1240 1241 1242 1243 1244 1245 1246 1247 1248 1249 1250 1251 1252 1253 1254 1255 1256 1257 1258 1259 1260 1261 1262 1263 1264 1265 1266 1267 1268 1269 1270 1271 1272 1273 1274 1275 1276 1277 1278 1279 1280 1281 1282 1283 1284 1285 1286 1287 1288 1289 1290 1291 1292 1293 1294 1295 1296 1297 1298 1299 1300 1301 1302 1303 1304 1305 1306 1307 1308 1309 1310 1311 1312 1313 1314 1315 1316 1317 1318 1319 1320 1321 1322 1323 1324 1325 1326 1327 1328 1329 1330 1331 1332 1333 1334 1335 1336 1337 1338 1339 1340 1341 1342 1343 1344 1345 1346 1347 1348 1349 1350 1351 1352 1353 1354 1355 1356 1357 1358 1359 1360 1361 1362 1363 1364 1365 1366 1367 1368 1369 1370 1371 1372 1373 1374 1375 1376 1377 1378 1379 1380 1381 1382 1383 1384 1385 1386 1387 1388 1389 1390 1391 1392 1393 1394 1395 1396 1397 1398 1399 1400 1401 1402 1403 1404 1405 1406 1407 1408 1409 1410 1411 1412 1413 1414 1415 1416 1417 1418 1419 1420 1421 1422 1423 1424 1425 1426 1427 1428 1429 1430 1431 1432 1433 1434 1435 1436 1437 1438 1439 1440 1441 1442 1443 1444 1445 1446 1447 1448 1449 1450 1451 1452 1453 1454 1455 1456 1457 1458 1459 1460 1461 1462 1463 1464 1465 1466 1467 1468 1469 1470 1471 1472 1473 1474 1475 1476 1477 1478 1479 1480 1481 1482 1483 1484 1485 1486 1487 1488 1489 1490 1491 1492 1493 1494 1495 1496 1497 1498 1499 1500 1501 1502 1503 1504 1505 1506 1507 1508 1509 1510 1511 1512 1513 1514 1515 1516 1517 1518 1519 1520 1521 1522 1523 1524 1525 1526 1527 1528 1529 1530 1531 1532 1533 1534 1535 1536 1537 1538 1539 1540 1541 1542 1543 1544 1545 1546 1547 1548 1549 1550 1551 1552 1553 1554 1555 1556 1557 1558 1559 1560 1561 1562 1563 1564 1565 1566 1567 1568 1569 1570 1571 1572 1573 1574 1575 1576 1577 1578 1579 1580 1581 1582 1583 1584 1585 1586 1587 1588 1589 1590 1591 1592 1593 1594 1595 1596 1597 1598 1599 1600 1601 1602 1603 1604 1605 1606 1607 1608 1609 1610 1611 1612 1613 1614 1615 1616 1617 1618 1619 1620 1621 1622 1623 1624 1625 1626 1627 1628 1629 1630 1631 1632 1633 1634 1635 1636 1637 1638 1639 1640 1641 1642 1643 1644 1645 1646 1647 1648 1649 1650 1651 1652 1653 1654 1655 1656 1657 1658 1659 1660 1661 1662 1663 1664 1665 1666 1667 1668 1669 1670 1671 1672 1673 1674 1675 1676 1677 1678 1679 1680 1681 1682 1683 1684 1685 1686 1687 1688 1689 1690 1691 1692 1693 1694 1695 1696 1697 1698 1699 1700 1701 1702 1703 1704 1705 1706 1707 1708 1709 1710 1711 1712 1713 1714 1715 1716 1717 1718 1719 1720 1721 1722 1723 1724 1725 1726 1727 1728 1729 1730 1731 1732 1733 1734 1735 1736 1737 1738 1739 1740 1741 1742 1743 1744 1745 1746 1747 1748 1749 1750 1751 1752 1753 1754 1755 1756 1757 1758 1759 1760 1761 1762 1763 1764 1765 1766 1767 1768 1769 1770 1771 1772 1773 1774 1775 1776 1777 1778 1779 1780 1781 1782 1783 1784 1785 1786 1787 1788 1789 1790 1791 1792 1793 1794 1795 1796 1797 1798 1799 1800 1801 1802 1803 1804 1805 1806 1807 1808 1809 1810 1811 1812 1813 1814 1815 1816 1817 1818 1819 1820 1821 1822 1823 1824 1825 1826 1827 1828 1829 1830 1831 1832 1833 1834 1835 1836 1837 1838 1839 1840 1841 1842 1843 1844 1845 1846 1847 1848 1849 1850 1851 1852 1853 1854 1855 1856 1857 1858 1859 1860 1861 1862 1863 1864 1865 1866 1867 1868 1869 1870 1871 1872 1873 1874 1875 1876 1877 1878 1879 1880 1881 1882 1883 1884 1885 1886 1887 1888 1889 1890 1891 1892 1893 1894 1895 1896 1897 1898 1899 1900 1901 1902 1903 1904 1905 1906 1907 1908 1909 1910 1911 1912 1913 1914 1915 1916 1917 1918 1919 1920 1921 1922 1923 1924 1925 1926 1927 1928 1929 1930 1931 1932 1933 1934 1935 1936 1937 1938 1939 1940 1941 1942 1943 1944 1945 1946 1947 1948 1949 1950 1951 1952 1953 1954 1955 1956 1957 1958 1959 1960 1961 1962 1963 1964 1965 1966 1967 1968 1969 1970 1971 1972 1973 1974 1975 1976 1977 1978 1979 1980 1981 1982 1983 1984 1985 1986 1987 1988 1989 1990 1991 1992 1993 1994 1995 1996 1997 1998 1999 2000 2001 2002 2003 2004 2005 2006 2007 2008 2009 2010 2011 2012 2013 2014 2015 2016 2017 2018 2019 2020 2021 2022 2023 2024 2025 2026 2027 2028 2029 2030 2031 2032 2033 2034 2035 2036 2037 2038 2039 2040 2041 2042 2043 2044 2045 2046 2047 2048 2049 2050 2051 2052 2053 2054 2055 2056 2057 2058 2059 2060 2061 2062 2063 2064 2065 2066 2067 2068 2069 2070 2071 2072 2073 2074 2075 2076 2077 2078 2079 2080 2081 2082 2083 2084 2085 2086 2087 2088 2089 2090 2091 2092 2093 2094 2095 2096 2097 2098 2099 2100 2101 2102 2103 2104 2105 2106 2107 2108 2109 2110 2111 2112 2113 2114 2115 2116 2117 2118 2119 2120 2121 2122 2123 2124 2125 2126 2127 2128 2129 2130 2131 2132 2133 2134 2135 2136 2137 2138 2139 2140 2141 2142 2143 2144 2145 2146 2147 2148 2149 2150 2151 2152 2153 2154 2155 2156 2157 2158 2159 2160 2161 2162 2163 2164 2165 2166 2167 2168 2169 2170 2171 2172 2173 2174 2175 2176 2177 2178 2179 2180 2181 2182 2183 2184 2185 2186 2187 2188 2189 2190 2191 2192 2193 2194 2195 2196 2197 2198 2199 2200 2201 2202 2203 2204 2205 2206 2207 2208 2209 2210 2211 2212 2213 2214 2215 2216 2217 2218 2219 2220 2221 2222 2223 2224 2225 2226 2227 2228 2229 2230 2231 2232 2233 2234 2235 2236 2237 2238 2239 2240 2241 2242 2243 2244 2245 2246 2247 2248 2249 2250 2251 2252 2253 2254 2255 2256 2257 2258 2259 2260 2261 2262 2263 2264 2265 2266 2267 2268 2269 2270 2271 2272 2273 2274 2275 2276 2277 2278 2279 2280 2281 2282 2283 2284 2285 2286 2287 2288 2289 2290 2291 2292 2293 2294 2295 2296 2297 2298 2299 2300 2301 2302 2303 2304 2305 2306 2307 2308 2309 2310 2311 2312 2313 2314 2315 2316 2317 2318 2319 2320 2321 2322 2323 2324 2325 2326 2327 2328 2329 2330 2331 2332 2333 2334 2335 2336 2337 2338 2339 2340 2341 2342 2343 2344 2345 2346 2347 2348 2349 2350 2351 2352 2353 2354 2355 2356 2357 2358 2359 2360 2361 2362 2363 2364 2365 2366 2367 2368 2369 2370 2371 2372 2373 2374 2375 2376 2377 2378 2379 2380 2381 2382 2383 2384 2385 2386 2387 2388 2389 2390 2391 2392 2393 2394 2395 2396 2397 2398 2399 2400 2401 2402 2403 2404 2405 2406 2407 2408 2409 2410 2411 2412 2413 2414 2415 2416 2417 2418 2419 2420 2421 2422 2423 2424 2425 2426 2427 2428 2429 2430 2431 2432 2433 2434 2435 2436 2437 2438 2439 2440 2441 2442 2443 2444 2445 2446 2447 2448 2449 2450 2451 2452 2453 2454 2455 2456 2457 2458 2459 2460 2461 2462 2463 2464 2465 2466 2467 2468 2469 2470 2471 2472 2473 2474 2475 2476 2477 2478 2479 2480 2481 2482 2483 2484 2485 2486 2487 2488 2489 2490 2491 2492 2493 2494 2495 2496 2497 2498 2499 2500 2501 2502 2503 2504 2505 2506 2507 2508 2509 2510 2511 2512 2513 2514 2515 2516 2517 2518 2519 2520 2521 2522 2523 2524 2525 2526 2527 2528 2529 2530 2531 2532 2533 2534 2535 2536 2537 2538 2539 2540 2541 2542 2543 2544 2545 2546 2547 2548 2549 2550 2551 2552 2553 2554 2555 2556 2557 2558 2559 2560 2561 2562 2563 2564 2565 2566 2567 2568 2569 2570 2571 2572 2573 2574 2575 2576 2577 2578 2579 2580 2581 2582 2583 2584 2585 2586 2587 2588 2589 2590 2591 2592 2593 2594 2595 2596 2597 2598 2599 2600 2601 2602 2603 2604 2605 2606 2607 2

PROMPT-ENGINEERING

#Wer bin ich

Das entscheidende bei der Eingabe der Anfrage bzw. des Prompts ist es ChatGPT zu sagen, aus welcher Perspektive die Antwort gegeben werden soll. Mit der einfachen Angabe **ICH BIN...** stellt sich die Maschine auf den jeweiligen Empfänger ein. So macht es einen großen Unterschied, ob ich beispielsweise sage ich bin „Steuerberater“ oder ich bin „Laie“. Die jeweilige Antwort wird damit grundsätzlich unterschiedlich ausfallen.

Auch für die Ausgabe fachlicher Texte bietet dieses Wissen gänzlich neue Möglichkeiten. So kann man sich auch als Steuerberater Spezialtexte, etwa zur Besteuerung von Krypto-Assets – je nach Vorwissen – adressatengerecht ausgeben oder von der Maschine für den fachlichen Laien „übersetzen“ lassen. Dies lässt sich auch für die Erstellung von Mandanteninformationen nutzen, die möglichst wenig Fachchinesisch enthalten sollten.

Wichtig: Bei der Eingabe der Prompts ist die Anzahl der Token auf aktuell 8.192 beschränkt. Ein Token steht dabei für eine bestimmte Anzahl an Wörtern oder Teilwörtern, die man als Nutzer eingibt oder vom System zurück erhält. Wird die Maximalanzahl an Token überschritten, „ignoriert“ das System einen Teil der erfassten Informationen.



Um zu prüfen, ob die Anzahl der Token ausreicht, kann man im ersten Prompt dem Chatbot die Aufgabe mitgeben, jede Antwort mit einem bestimmten Wort zu beenden (z.B. Done). Solange diese Vorgabe erfüllt wird, wurde die Anzahl von Token nicht überschritten.

#TAXPUNK Prompt Engineering Support

Je spezifischer die Eingabe, desto besser sind die Texte, welche ChatGPT ausgibt. Mit dem TAXPUNK Prompt Engineering haben wir die spielerische Möglichkeit geschaffen, per Klick den perfekten Prompt (Anfrage) zu erstellen und auf diese Weise eine möglichst passgenaue Antwort zu generieren, einfach testen unter: www.taxpunk.de/eprompt.

The screenshot shows the TAXPUNK Prompt Engineering interface with the following elements:

- 1. Thema festlegen:** A text input field containing "Mobiles Scannen".
- 2. Erweiterte Optionen: Sag ChatGPT, was genau Du möchtest:**
 - Eight colored buttons: Zählen..., Art, Textlänge, Stil/Sprache, Formalien, Kreativ, Herausfordern, and Antwortsprache.
 - Below each button is a dropdown menu labeled "Auswählen..." and a text input field labeled "Eigene..." followed by a "+" sign.
 - A "Temperatur: 1" slider with a question mark icon.
- 3. Gib eigene Keywords ein:** A text input field labeled "Gib ein Wort ein..." followed by a "+" button.
- At the bottom are two buttons: "START" and "Zurücksetzen".



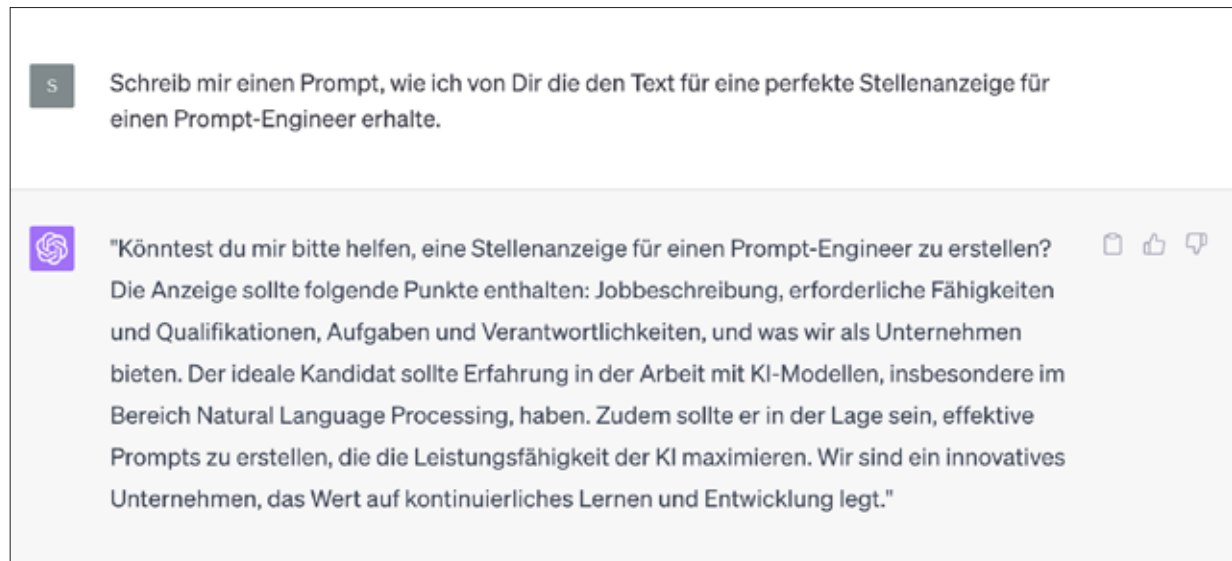
Sollte die Antwort von ChatGPT nicht den Vorstellungen des Users entsprechen, besteht die Möglichkeit das Thema, die Optionen oder die Keywords nochmals anzupassen, den Prompt auf diese Weise zu „verfeinern“ und so ein (leicht) abgeändertes Ergebnis zu erhalten.

Eine Alternative stellen spezielle Plugins dar, über welche sich passgenaue Prompts erstellen lassen. Diese sind jedoch der Version **ChatGPT PLUS** vorbehalten und damit kostenpflichtig. Siehe hierzu ausführlich **Case6** im Kapitel **Plugins**.

#Reverse Prompting

Probleme den perfekten Prompt zu formulieren? Frage doch einfach ChatGPT.

Beispiel: „Schreib mir einen Prompt, wie ich von Dir die den Text für eine perfekte Stellenanzeige für einen Prompt-Engineer erhalte.“



Diesen Prompt anschließend eingeben (bzw. individualisieren) oder noch einfacher von ChatGPT direkt ausführen lassen (Prompt: „Bitte vorstehenden Text als Prompt ausführen.“).



Eine weitere Spielart des Reverse Promptings besteht darin, ChatGPT zu fragen, welche Informationen zur Beantwortung einer Frage benötigt werden und daraus dann den Prompt zusammensetzen. Beispiel: „Welche Informationen benötigst Du, um mir zu sagen, wie ich meine Website optimieren kann.“

#Beispiel-Prompts

Nachfolgend finden sich ausgewählte Beispiele, welche die Funktionsweise des Promptings illustrieren sollen.

ChatGPT den perfekten Prompt formulieren lassen

Du bist Prompt Engineer und darauf spezialisiert Einsteigern (alternativ: Steuerberatern) zu helfen.
Generiere eine Liste der 5 besten Prompts zum Thema [Thema einfügen].

Text in vorgegebenem Stil verfassen

Übernimm den Schreibstil im untenstehenden Text und verfasse einen Beitrag von 200 Wörtern zum Thema [Thema einfügen] in diesem Stil [Text mit Sprachstil einfügen].

Nach Problemlösungen suchen

Als Experte in [Problem beschreiben] gib mir bitte eine Liste mit 5 möglichen Lösungsansätzen für dieses Problem.

Auf Interviews vorbereiten

Welche Fähigkeiten und Erfahrungen sollte ich bei einem Gespräch / bei einer Diskussion zum Thema [Thema einfügen] hervorheben?

Influencer-Support

Du bist ein weltweit bekannter Social Media Influencer mit dem Schwerpunkt [Thema einfügen].
Was muss ich tun, um den Bekanntheitsgrad meiner Marke im Bereich [Branche / Tätigkeit einfügen] zu erhöhen?

SWOT-Analyse

Analysiere meine Website [URL einfügen] und erstelle mir eine Analyse zu den Stärken, Schwächen, Chancen und Risiken im Vergleich zu meinen Mitbewerbern.
Hinweis: Dieser Prompt setzt einen Zugriff von ChatGPT auf das Internet voraus, welcher sich über spezifische Plugins herstellen lässt.

SEO-Optimierung

Entwickle mir eine Strategie zur Suchmaschinenoptimierung (SEO) für meine Website [URL einfügen], um die Sichtbarkeit zu verbessern.
Hinweis: Dieser Prompt setzt einen Zugriff von ChatGPT auf das Internet voraus, welcher sich über spezifische Plugins herstellen lässt.

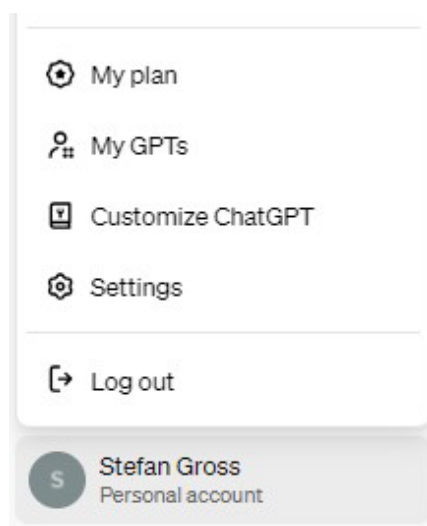
PLUGINS

Seit April 2023 bietet ChatGPT in der Version **ChatGPT-4** die Möglichkeit sog. **Plugins** zu nutzen, was die Lösung noch performanter macht. ChatGPT-Plugins sind Erweiterungen, welche die Möglichkeit schaffen, mit ChatGPT auf das Internet, Drittanbieterdienste und neue Funktionen zuzugreifen. So lassen sich über mittels Plugins Erklärvideos generieren, PDF-Dateien auswerten, Diagramme erstellen und vieles mehr. Aktuell existieren bereits über 800 Plugins und täglich kommen neue hinzu.

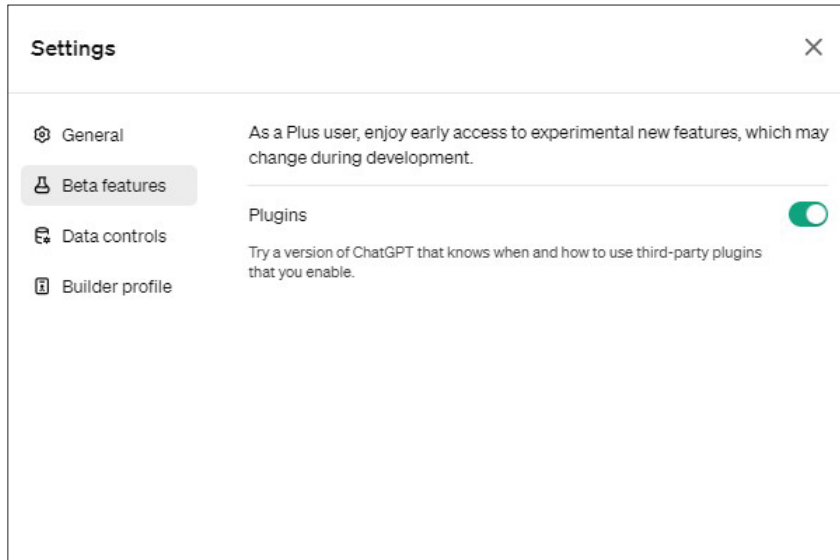
#Aktivierung

Die Nutzung von Plugins setzt die Version **ChatGPT PLUS** bzw. **GPT-4** voraus. Dort besteht die Möglichkeit Plugins auszuwählen und zu nutzen. Hier die Schritte im Detail:

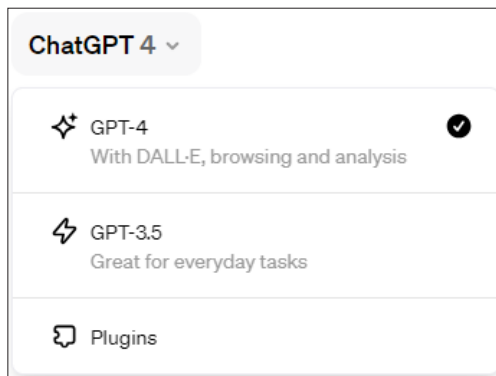
1) Zunächst ist unter Einstellungen (per Klick auf die verwendete Mail-Adresse unten links) die Option „Settings“ auszuwählen:



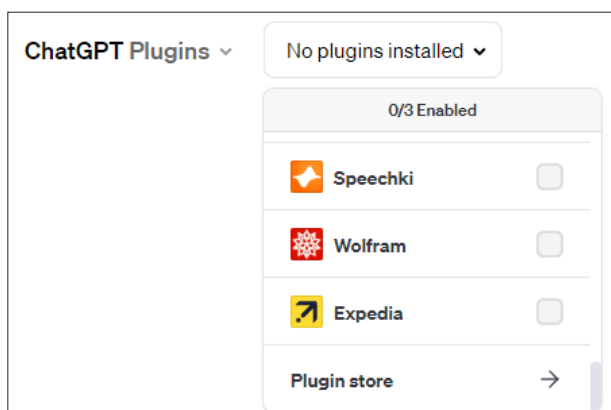
2) Weiter mit „Beta features“ und dort „Plugins“ aktivieren:



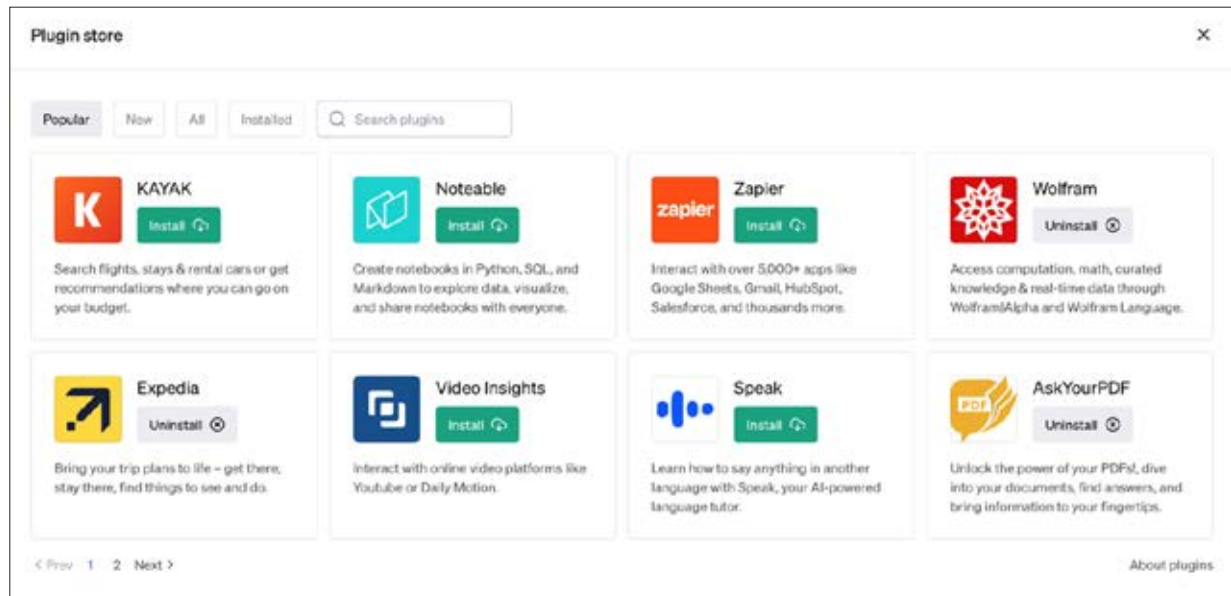
3) Danach im Header unter GPT-4 „Plugins“ aktivieren.



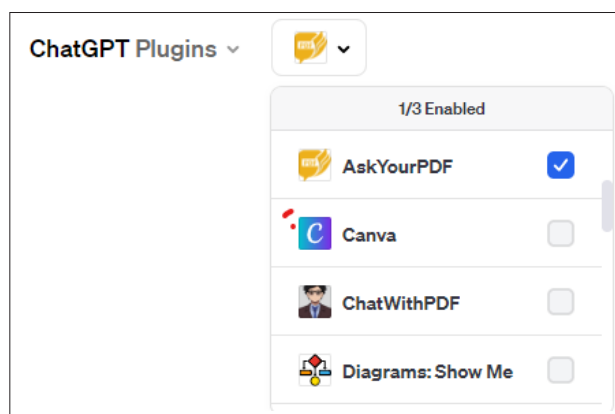
4) Im nächsten Schritt „Plugin store“ auswählen:



5) Schließlich die gewünschten Plugins auswählen und installieren:



6) ... und bei Bedarf aktivieren:



Aktuell lassen sich zeitgleich nur 3 Plugins aktivieren. Soll ein anderes Plugin zur Anwendung kommen, ist daher ggf. zunächst ein anderes zu deaktivieren.

#Ausgewählte Plugins

Nachfolgend finden sich ausgewählte Plugins, welche die Arbeit im steuerlichen Bereich unterstützen können:



Ask Your PDF

Du hast Fragen zu einem PDF-Dokument.

Den Link von einem PDF-Dokument eingeben oder das Dokument hochladen und Fragen dazu stellen.

Achtung: Datenschutz, Urheberrecht etc. beachten.



Canva

Du willst Social Media Inhalte generieren.

Mit diesem Plugin lassen sich Präsentationen, Logos oder Social Media Inhalte generieren.



Chat with PDF

Du hast Fragen zu einem PDF-Dokument.

Den Link von einem PDF-Dokument eingeben oder das Dokument hochladen und Fragen dazu stellen.

Achtung: Datenschutz, Urheberrecht etc. beachten.



HeyGen

Du willst einen Avatar sprechen lassen.

Einen Text eingeben oder von ChatGPT erstellen lassen und dann anschließend über das Plugin ein Video generieren.

Siehe ausführlich unten.



Link Reader

Du willst Webinhalte jeder Art zusammenfassen lassen.

Dieses Plugin kann den Inhalt aller Arten von Links lesen, einschließlich Webseiten, PDFs, Bilder oder auch YouTube-Videos.

Siehe ausführlich unten.



Photorealistic

Du willst das perfekte Bild in Midjourney erstellen.

Dieses Plugin erstellt aus Stichwörtern und kurzen Informationen Prompts für das perfekte Bildresultat in Midjourney.



Pluginpedia

Du suchst das passende Plugin für eine bestimmte Aufgabe.

Die Aufgabenstellung eingeben und schon wird das passende Plugin angezeigt.



Prompt Perfect

Du suchst den richtigen Prompt:

Dieses Tool unterstützt Dich beim Prompt-Engineering.
Siehe ausführlich unten.



Show Me Diagrams

Du willst ein Diagramm erstellen:

Einfach das Thema oder die Quelle (Link) eingeben und schon erhältst Du ein einfaches Diagramm zum Download und weiterbearbeiten.



Smart Slides

Du willst eine Präsentation erstellen:

Einfach das gewünschte Thema eingeben und möglichst genau beschreiben, welche Inhalte erstellt werden sollen. Anschließend über das Plugin die Folien generieren.



Speechki

Du willst Deinen Text vertonen:

Einen Text eingeben oder von ChatGPT erstellen lassen, anschließend mit dem Plugin vertonen und herunterladen. Dabei kann zwischen unterschiedlichen Sprechern und Sprachen ausgewählt werden.



There's an AI for it

Du suchst eine spezielle KI-Lösung.

Eingeben was Du benötigst und schon werden Tools gelistet, die einen dabei unterstützen.



Visla

Du willst ein Video zu einem Thema erstellen.

ChatGPT das Skript erstellen lassen und dann über das Plugin ein Video generieren.
Siehe ausführlich unten.



WebPilot

Du willst Web-Inhalte gezielt nutzen.

Mit diesem Plugin lassen sich über die URLs Beiträge erstellen.



Yay! Forms

Du willst ein Formular erstellen:

Dieses Plugin erstellt Dir Formulare oder Questionnaires im Handumdrehen.



Bei der Vielzahl an Plugins fällt es nicht gerade leicht, den Überblick zu behalten. Hier hilft das in der Übersicht aufgeführte Plugin „Pluginpedia“, welches den User dabei unterstützt, das korrekte Plugin zu finden.

#Case1 – Video per Plugin

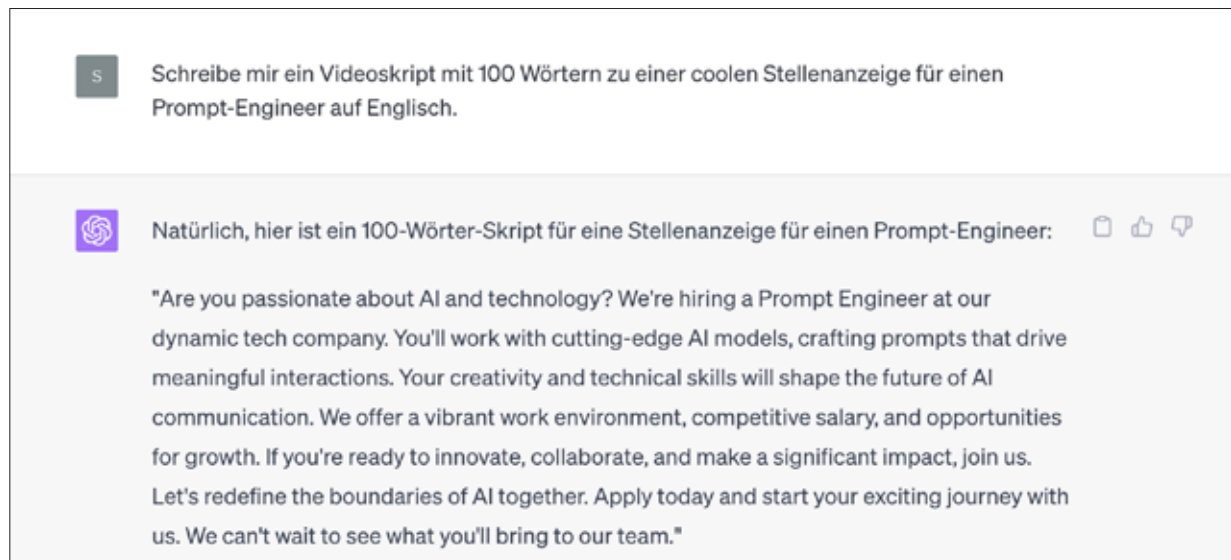
Erklärvideos oder die Erstellung kurzer Videoansprachen sind im Trend. Hier bietet ChatGPT in Kombination mit dem entsprechenden Plugin gänzlich neue Möglichkeiten, die nachfolgend beispielhaft illustriert werden sollen.

Ziel: Erstellung eines Videos, in welchem ein Avatar die Stellenanzeige für einen Prompt-Engineer vorstellt. (Beispielsfall Englisch).

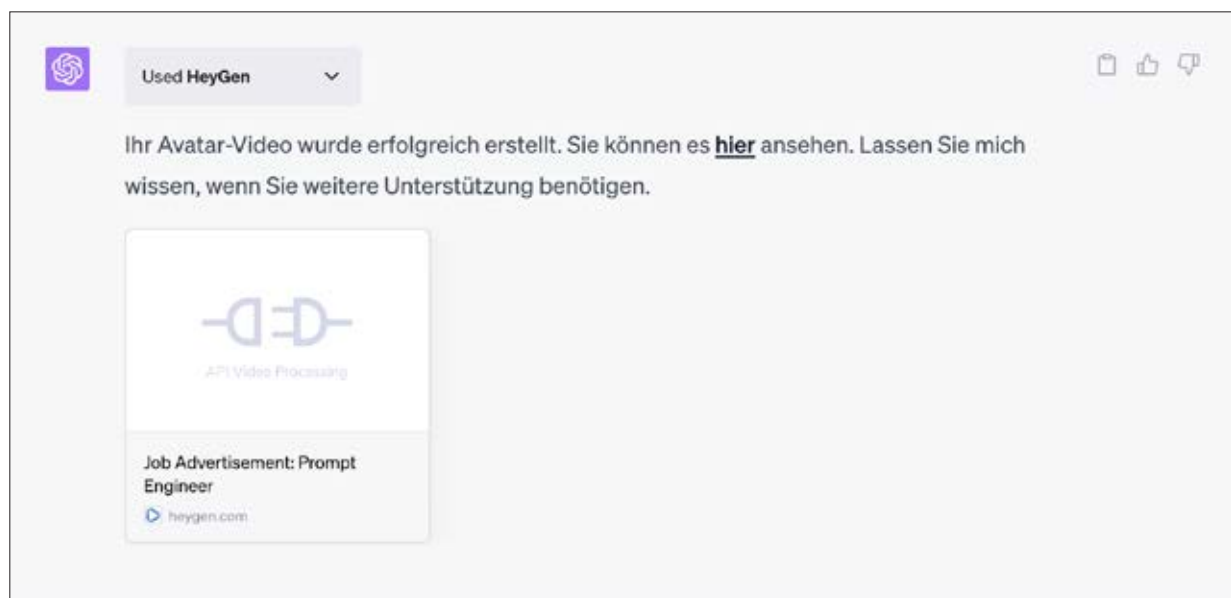
Schritt 1: Installation und Aktivierung des Plugins „**HeyGen**“. Voraussetzungen und Vorgehensweise siehe oben.



Schritt 2: Eingabe des folgenden Prompts in ChatGPT: „Schreibe mir ein Videoskript mit 100 Wörtern zu einer coolen Stellenanzeige für einen Prompt-Engineer auf Englisch.“

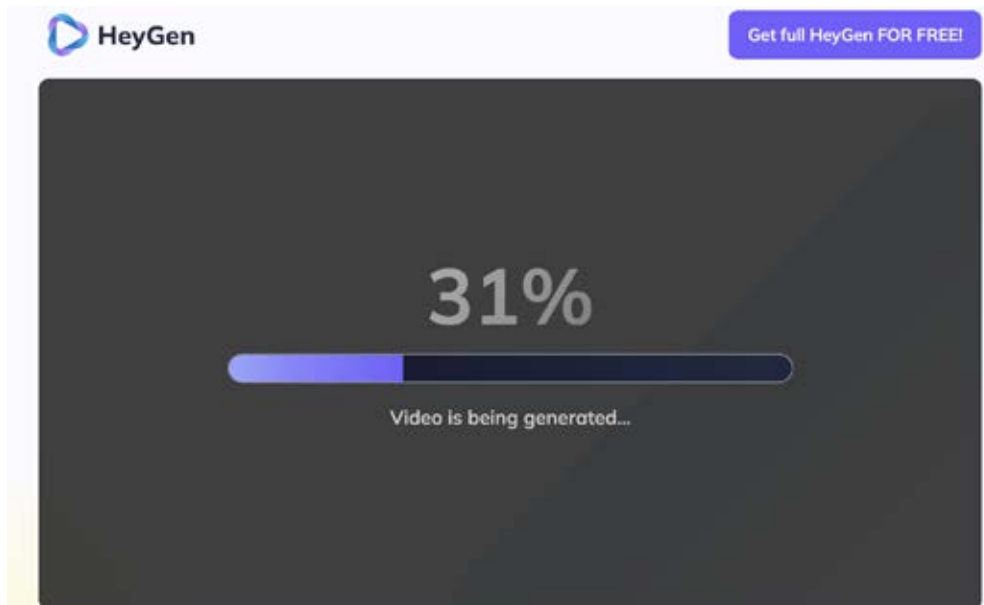


Schritt 3: Mit HeyGen in ChatGPT das Video erstellen lassen. Hierzu folgenden Prompt eingeben: „Nun generiere ein Video mit diesem Skript mit HeyGen.“ Hier das Ergebnis:

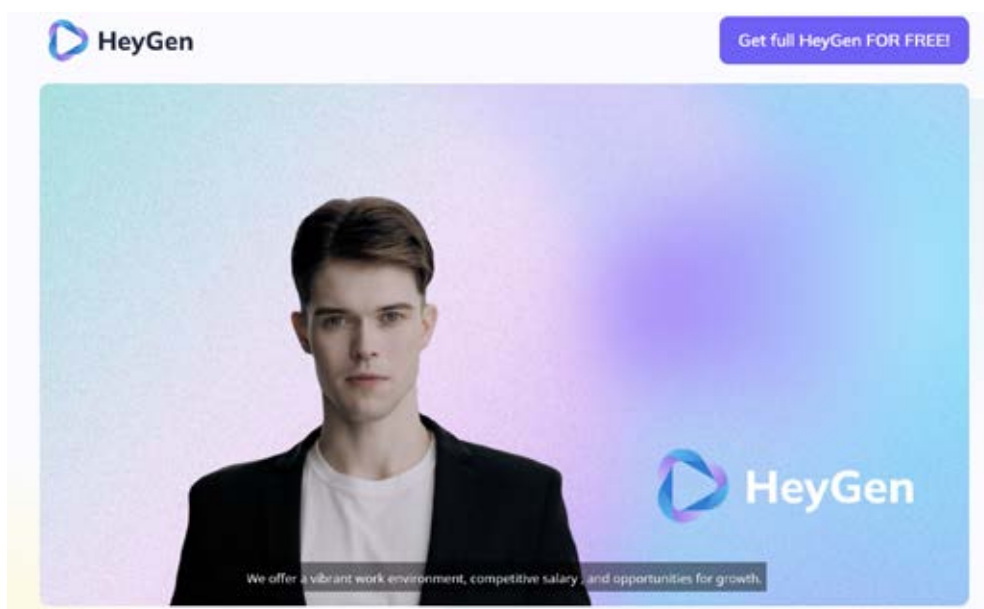


Schritt 4: Schließlich auf den Link klicken, kurz warten ...

Schritt 4: Schließlich auf den Link klicken, kurz warten ...



Schritt 5: ... und hier das Ergebnis!



Mit der Vollversion von HeyGen lassen sich inzwischen Videos übersetzen und es lässt sich sogar ein eigener Avatar erstellen.

#Case2 – Mit dem PDF-Dokument „sprechen“

Du willst Antworten aus einem PDF-Dokument? Teste das Plugin „Chat with PDF“ (Alternativ: Ask Your PDF)

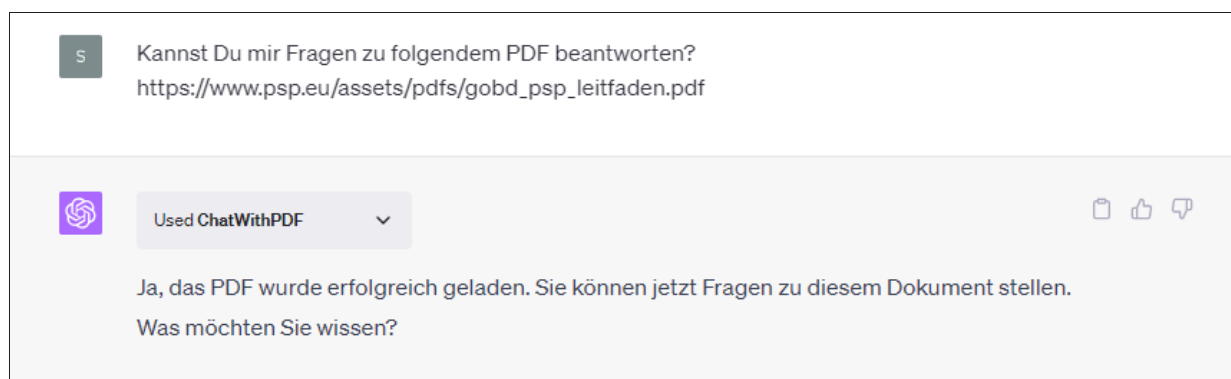
Ziel: Spezielle Antworten zu den GoBD erhalten.

Schritt 1: Installation und Aktivierung des Plugins „**Chat with PDF**“. Voraussetzungen und Vorgehensweise siehe oben.



Schritt 2: Eingabe des folgenden Prompts in Chat with PDF: „Kannst Du mir Fragen zu folgendem PDF beantworten? https://www.psp.eu/assets/pdfs/gobd_psp_leitfaden.pdf.“

Hinweis: Der Link repräsentiert den PSP-Leitfaden „Die GoBD in der Praxis“.



Schritt 3: Anschließend besteht die Möglichkeit Fragen zum Dokument zu erstellen.

#Case3 – Videos transkribieren

Im Zeitalter von YouTube & Co. stellt sich nicht selten die Frage, was ist der Inhalt eines Videos und lohnt sich die Zeit, dieses komplett anzusehen. Auch hier bietet sich die Nutzung eines spezifischen Plugins an.

Ziel: Erstellung eines Transkripts zu einem ausgewählten Video.

Schritt 1: Installation und Aktivierung des Plugins „**Link Reader**“. Voraussetzungen und Vorgehensweise siehe oben.



Schritt 2: Eingabe des folgenden Prompts in ChatGPT: „Beschreibe mir kurz die Inhalte von folgendem Video.“ Für unseren Beispielsfall wurde ein TAXPUNK-Talk mit Fabian Walter, bekannt als Steuer Fabi (abrufbar unter: <https://www.youtube.com/watch?v=27A1E4BfAow>) gewählt. Hier das Ergebnis:





Used Link Reader



Das Video ist ein Interview mit Fabian Walter, besser bekannt als "Steuerfabi", in der Reihe "TAXPUNK Talks Special". Fabian Walter ist ein bekannter "Taxfluencer" in Deutschland, der auf verschiedenen Social-Media-Plattformen aktiv ist und über steuerliche Themen informiert.

In dem Gespräch erzählt Fabian Walter, wie er zum Thema Steuern gekommen ist. Er hat BWL studiert und in einer Bank gearbeitet, bevor er sich entschied, einen Master in Steuerrecht zu machen. Er arbeitete in der Steuerkanzlei seines Vaters, bevor er zur Haufe Gruppe wechselte und schließlich selbstständig wurde.

Er spricht über seine Erfahrungen mit Social Media und wie er dazu gekommen ist, Videos über Steuern auf TikTok zu posten. Er erzählt, wie er anfangs skeptisch war, aber nach dem Erfolg seines ersten Videos weitermachte. Heute ist er auf mehreren Plattformen aktiv, darunter TikTok, Instagram, YouTube und LinkedIn.

Fabian Walter spricht auch über seine Zusammenarbeit mit Partnern und wie er seine Inhalte erstellt. Er erklärt, dass er oft von seinen Followern Themen vorgeschlagen bekommt und auch aktuelle Entwicklungen im Steuerrecht verfolgt.

Ein weiteres Thema des Gesprächs ist sein Buch "Sei doch nicht besteuert", das er auf Anfrage eines Verlags geschrieben hat. In dem Buch erklärt er die Grundlagen der Steuern und gibt Tipps für die Steuererklärung.

Das Interview endet mit einer Diskussion über die Zukunft von Steuerfabi und seine Pläne für die Weiterentwicklung seiner Plattformen und Inhalte.

#Case4 – „Storytelling-Video“ per Plugin

Du willst ein Video zu einer bestimmten „Geschichte“ erstellen. Hierzu bietet sich das Plugin **Visla** an.

Ziel: Erstellung eines Videos zum Beruf des Steuerberaters.

Schritt 1: Installation und Aktivierung des Plugins „**Visla**“. Voraussetzungen und Vorgehensweise siehe oben.



Schritt 2: Eingabe des folgenden Prompts in ChatGPT: „Bitte erzeuge mir ein „Storytelling“ Video über den Beruf des Steuerberaters using Visla Plugin. Brainstorme bitte vorab, was als Input dafür benötigt.“
Hier das Ergebnis:

S

Bitte erzeuge mir ein "Storytelling" Video über den Beruf des Steuerberaters using Visla Plugin. Brainstorme bitte vorab, was als Input dafür benötigt.

✍

G

Natürlich, ich helfe Ihnen gerne dabei, ein Video über den Beruf des Steuerberaters zu erstellen. Hier sind einige Ideen für die Eingabe:

1. **Videoinhalt:** Eine detaillierte Erzählung über den Beruf des Steuerberaters, einschließlich der Aufgaben, Fähigkeiten und Qualifikationen, die für den Beruf erforderlich sind.
2. **Videoidee:** Das Video könnte mit einer kurzen Einführung in den Beruf beginnen, gefolgt von einer Erzählung über den typischen Arbeitstag eines Steuerberaters. Es könnte auch Interviews mit echten Steuerberatern enthalten, die über ihre Erfahrungen sprechen.
3. **Videoton:** Da es sich um ein informatives Video handelt, sollte der Ton sachlich und professionell sein.
4. **Videotyp:** Storytelling / Bildungs- / Informationsvideo.
5. **Videotempo:** Mittel.
6. **Video-Metadaten:**
 - Titel: "Ein Tag im Leben eines Steuerberaters"
 - Beschreibung: "Erfahren Sie mehr über den Beruf des Steuerberaters, einschließlich der täglichen Aufgaben, erforderlichen Fähigkeiten und Qualifikationen."
 - Tags: ["Steuerberater", "Beruf", "Karriere", "Finanzen", "Steuer", "Bildung"]
7. **Hintergrundmusik (BGM):**
 - Stimmungen: Inspirierend, Positiv
 - Genres: Klassisch, Orchester
 - Instrumente: Klavier, Streicher
8. **Seitenverhältnis:** 16:9 (ideal für YouTube oder ähnliche Plattformen)
9. **Veröffentlichungsplattform:** YouTube (oder eine andere Plattform Ihrer Wahl)


Bitte lassen Sie mich wissen, ob Sie mit diesen Ideen einverstanden sind oder ob Sie Änderungen oder Ergänzungen vornehmen möchten. Sobald wir die Details festgelegt haben, kann ich das Video mit dem Visla-Plugin erstellen.


📄 👍 🗨




Schritt 3: Nun ChatGPT auffordern, das Video zu generieren: „Erstelle das Video mit den obigen Informationen.“ Hier das Ergebnis:

S

Erstelle das Video mit den obigen Informationen.



Used **Visla** 






Das Video wurde erfolgreich erstellt! Hier sind die Details:


- **Video-Link**
- Titel: Ein Tag im Leben eines Steuerberaters
- Beschreibung: Erfahren Sie mehr über den Beruf des Steuerberaters, einschließlich der täglichen Aufgaben, erforderlichen Fähigkeiten und Qualifikationen.
- Tags: Steuerberater, Beruf, Karriere, Finanzen, Steuer, Bildung

Ihr **Anspruch-Code** ist: **603034**. Bitte beachten Sie, dass dieser Code nach 24 Stunden abläuft. Sie können diesen Code verwenden, um das Video zu speichern oder zu bearbeiten.

Bitte beachten Sie, dass die Erstellung des Videos einige Minuten dauern kann. Verwenden Sie den obigen Link, um den Fortschritt zu überprüfen.

 visla.us

Schritt 4: Schließlich auf den Link klicken, ...



#Case5 – Der perfekte Prompt per Plugin

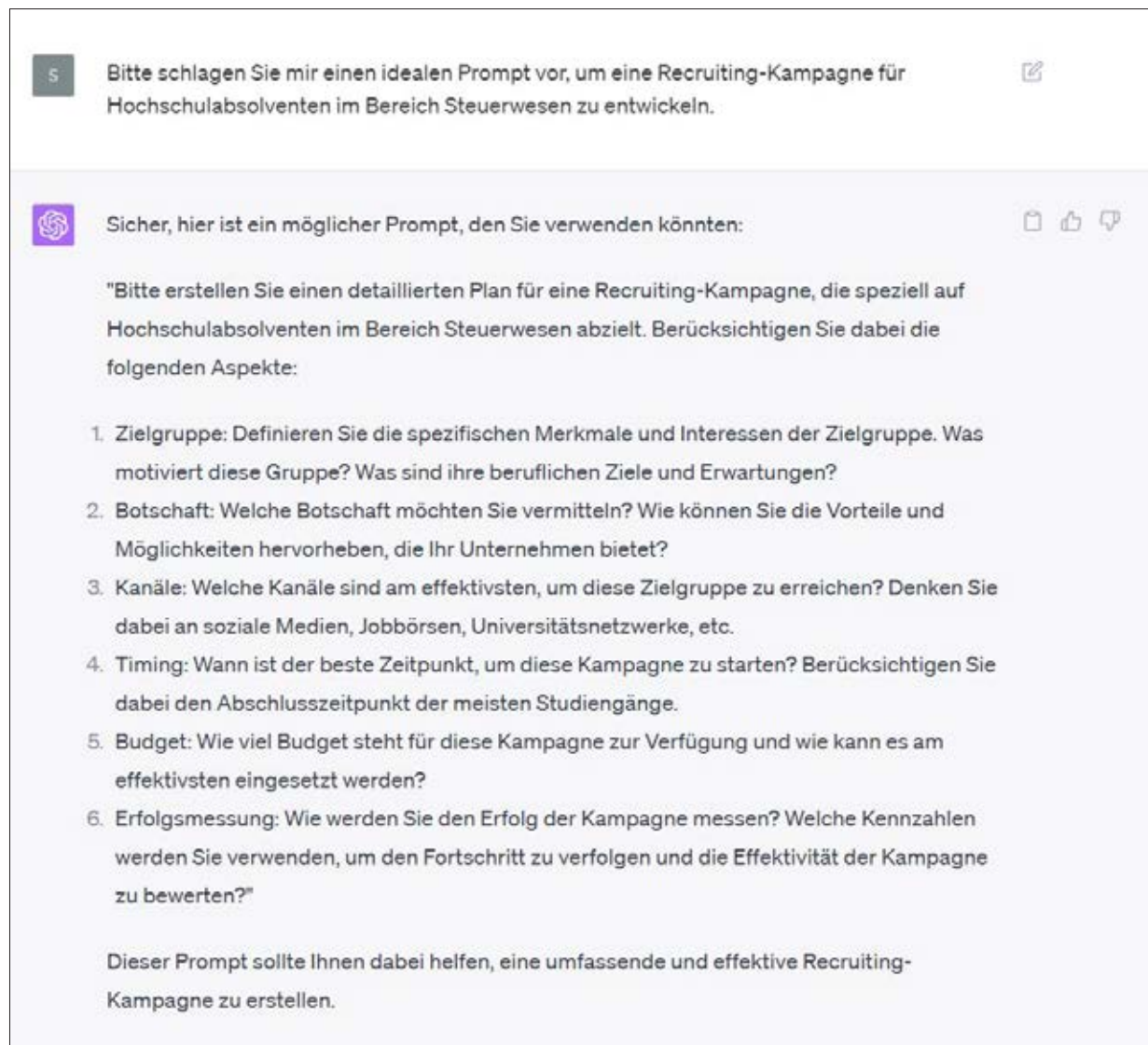
Es ist gar nicht so einfach den „perfekten“ Prompt zu erstellen. Dabei korreliert die Qualität der Textausgabe unmittelbar mit der Ausgestaltung des Prompts. An dieser Stelle kommt das Plugin **Prompt Perfect** ins Spiel, über welches sich passgenaue Prompts generieren lassen.

Ziel: Erstellung eines Prompts, über welchen ChatGPT eine Recruiting-Kampagne im Steuerbereich vorschlägt.

Schritt 1: Installation und Aktivierung des Plugins „**Prompt Perfect**“. Voraussetzungen und Vorgehensweise siehe oben.



Schritt 2: Eingabe des folgenden Prompts in ChatGPT: „Bitte schlagen Sie mir einen idealen Prompt vor, um eine Recruiting-Kampagne für Hochschulabsolventen im Bereich Steuerwesen zu entwickeln.“ Hier das Ergebnis:



Schritt 3: Diesen Prompt per Copy/Paste in ChatGPT eingeben oder per Befehl: „Diesen Prompt bitte ausführen.“

ChatGPT PLUS bietet über Microsoft Bing die Funktionalität geboten auch aktuelle Web-Inhalte zu nutzen. Zur Illustration zunächst folgendes Beispiel:

s

Schreibe mir 2 Sätze zur Funktionsweise des KI-Tools Midjourney.

Entschuldigen Sie bitte, aber bis zu meinem Wissensstand im September 2021 gab es kein KI-Tool namens "Midjourney". Wenn es nach diesem Datum entwickelt oder veröffentlicht wurde, kann ich leider keine genauen Informationen darüber liefern. Bitte überprüfen Sie die neuesten Quellen für aktuelle Informationen.

s

Schreibe mir 2 Sätze zur Funktionsweise des KI-Tools Midjourney.

Finished browsing

Midjourney ist ein generatives KI-Programm und Service, das von dem unabhängigen Forschungslabor Midjourney, Inc. in San Francisco erstellt und gehostet wird. Es generiert Bilder aus natürlichsprachlichen Beschreibungen, die als "Prompts" bezeichnet werden, ähnlich wie OpenAI's DALL-E und Stable Diffusion¹. Derzeit ist Midjourney nur über einen Discord-Bot auf ihrem offiziellen Discord-Server zugänglich. Um Bilder zu generieren, verwenden die Benutzer den `/imagine` Befehl und geben einen Prompt ein; der Bot liefert dann ein Set von vier Bildern zurück¹.

ADVANCED DATA ANALYTICS (auch CODE INTERPRETER)

ChatGPT PLUS bietet standardmäßig die Option **Advanced Data Analytics** zu nutzen, worüber der Anwender Python-Code ausführen lassen kann. Aus steuerlicher und Wirtschaftsprüfersicht am interessantesten dürfte die damit einhergehende Möglichkeit sein, Tabellen und Daten zu analysieren.

#Datenanalyse

Um Tabellen wie Excel-Files zu analysieren, diese einfach über das „Heftklammer-Symbol“ links im Prompt (Statuszeile) hochladen und Schritt für Schritt mit der Maschine analysieren.



Message ChatGPT...

ACHTUNG: Keine vertraulichen, personenbezogenen oder dem Berufsgeheimnis obliegenden Daten hochladen.

Analysiere mir den beigefügten Beispiels-Anlagespiegel.

AAA berichtsvorlage-anlagespiegel_vt.xls

Finished working Show work

Die Excel-Datei enthält eine Arbeitsmappe namens "Tabelle1". Ich werde diese Arbeitsmappe nun laden und analysieren.

Finished working Show work

Die Tabelle scheint einen Anlagespiegel darzustellen, der Informationen zu Anschaffungs- und Herstellungskosten, Abschreibungen und Restbuchwerten enthält. Die ersten Zeilen enthalten Überschriften und Unterüberschriften, während die Daten anscheinend ab der 5. Zeile beginnen.

Um eine genauere Analyse durchzuführen, wäre es hilfreich, wenn Sie die Bedeutung und den Zweck jeder Spalte erklären könnten.

Alternativ kann ich versuchen, die Struktur der Tabelle so gut wie möglich zu interpretieren und eine Analyse auf Basis meiner Interpretation durchzuführen. Was wäre Ihnen lieber?

Bitte die Alternative.

In Ordnung, ich werde versuchen, die Struktur der Tabelle zu interpretieren und auf dieser Basis eine Analyse durchzuführen.

Mit **Advanced Data Analytics** lassen sich auch gezielt Prüfungsideen generieren oder Testdaten erzeugen. Nachfolgend zwei Beispiele aus der Digitalen Feder von **Stefan Werner**:

(1) Prüfungsideen



You

Assistiere einem Betriebsprüfer bei der Analyse von Daten aus einem Rechnungssystem. Du prüfst ein Unternehmen in Deutschland im Bereich der Produktion von Baustoffen. Du hast Daten aus einem Rechnungsausgangsbuch. Diese enthalten folgende Spalten:

Rechnungsdatum
Lieferdatum
Rechnungsnummer
Kundennummer
Rechnungsland
Lieferland
Menge
Einzelpreis
Gesamtpreis
Umsatzsteuer
Umsatzsteuersatz
Umsatzsteuer-Identifikationsnummer

Bitte gib mir anhand der vorhanden Spalten Anhaltspunkte für eine effektive Prüfung. Teile deine Prüfungsansätze nach Risikogruppen ein von niedrigen bis maximalen Risikofaktoren.

(2) Testdaten



You

Ich benötige Testdaten von einer Inventur bei einem Einzelhändler im Bereich Home-Elektronik. Generiere einen Datensatz mit 1000 verschiedenen Produkten aus verschiedenen Warenkategorien.

Die Tabelle soll folgende Spalten enthalten:

Artikelnummer [ARTNR]; Artikelname [ARTNAME]; Warengruppe [WGR]; Lagerort [LAGER]; Menge [MENGE]; Wert [WERT]; Abwertungsgruppe [ABWERTGR]; Wert nach Abwertung [WertnA]; Mitarbeiter [MA]

Baue ca. 50 Fehler ein. Z.B. negative Mengen, negative Werte, Nullmengen mit Werten, Nullwerte mit Mengen). Diese Fehler sollen jeweils von demselben Mitarbeiter verursacht werden, der 2 verschiedene Lager betreut.

Die Mitarbeiter dürfen nur Abschreibungen bis 500 € selbst buchen. Einige der Abschreibungen sollen über diesem Wert liegen und von einem zweiten Mitarbeiter verursacht worden sein, der dadurch das Unternehmen geschädigt hat.

Benutze als Spaltennamen die Bezeichnungen in der Klammer. Exportiere alles als Exceldatei.

#Bildanalyse

Neben einer Analyse von Daten ermöglicht GPT-4 über die gleiche Funktionsweise auch die Analyse und Interpretation von Bildern. Hier ein Beispiel:

Erstelle mir einen kurzen Artikel zu dieser Grafik, in welcher die einzelnen Fallkonstellationen kurz erklärt werden.

Besteuerung des Handels mit Kryptowährungen: Ein kurzer Überblick

Die Grafik bietet einen Einblick in die steuerlichen Aspekte des Handels mit Kryptowährungen in zwei Hauptkategorien: für natürliche Personen in der privaten Sphäre und für Personenunternehmen sowie Kapitalgesellschaften in der betrieblichen Sphäre.

- Natürliche Personen in der privaten Sphäre:**
 - Zentral ist die Frage, ob die Haltezeit der Kryptowährung mehr als ein Jahr beträgt.
 - Ja:** Es handelt sich um ein "steuerfreies Veräußerungsgeschäft". Das bedeutet, dass Gewinne aus dem Verkauf der Kryptowährung, die länger als ein Jahr gehalten wurde, steuerfrei sind.
 - Nein:** Wenn die Haltezeit weniger als ein Jahr beträgt und der Gewinn die 600 € Freigrenze übersteigt, handelt es sich um ein "steuerpflichtiges Veräußerungsgeschäft". Gewinne, die diese Grenze überschreiten, müssen versteuert werden.
- Personenunternehmen und Kapitalgesellschaften in der betrieblichen Sphäre:**
 - Hier unterscheidet die Grafik zwischen PersG und KapG.
 - PersG:** Bei Personenunternehmen wird die "pers. ESt + GewSt" berücksichtigt, wobei die GewSt angerechnet wird ("GewSt-Anrechnung").
 - KapG:** Bei Kapitalgesellschaften wird die "KSt + GewSt" berücksichtigt. Es gibt Besonderheiten, wenn es zu einer späteren Ausschüttung kommt. Dann könnte die Abgeltungsteuer oder das Teileinkünfteverfahren mit der "pers. ESt" zur Anwendung kommen.

Regenerate



Über diese Funktionalität lassen sich auch PDF-Dateien oder handschriftliche Notizen wie über eine Art „OCR-Funktionalität“ auslesen.

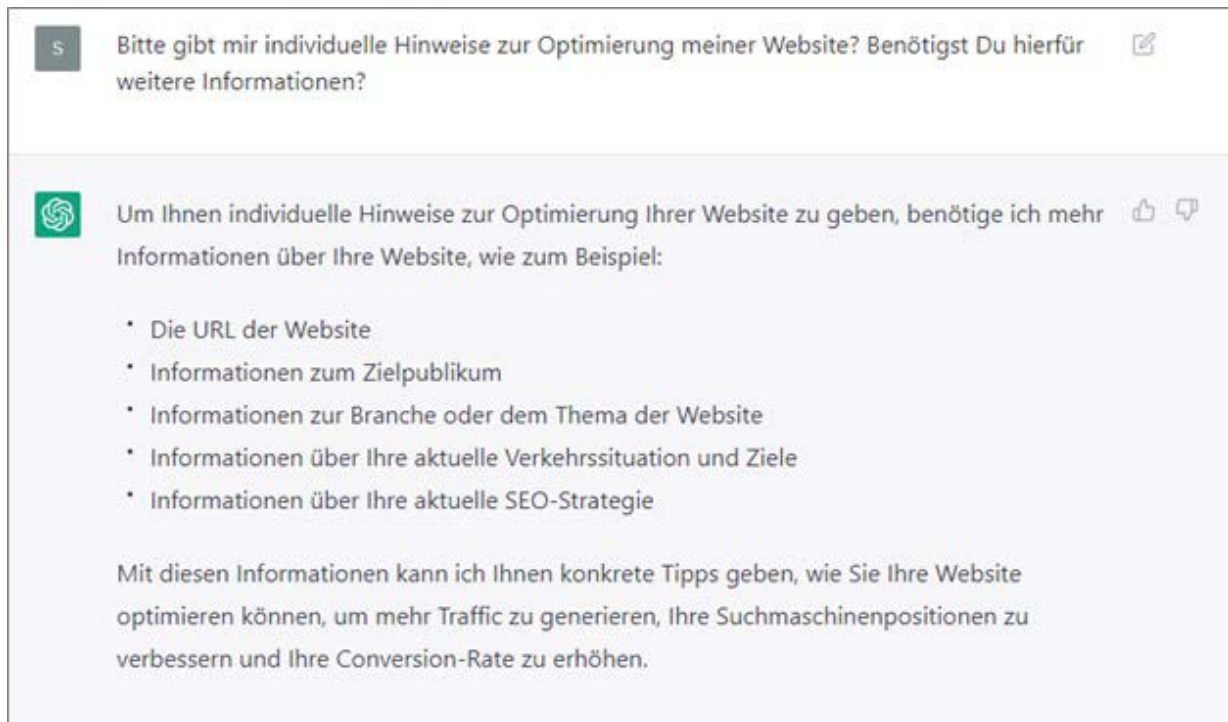
DIE MASCHINE „LEBT“

Was ChatGPT so spannend macht, ist die Kreativität und Tonalität der Bot-Anwendung. Hier unsere aktuellen Best-Of's:

#Die Maschine fragen

Entscheidend für die Antwort von ChatGPT ist die **Art der Fragestellung**. Ist man sich nicht sicher, ob der Bot über alle erforderlichen Informationen verfügt, hilft es zu fragen „Hast Du das verstanden?“ oder „Benötigst Du weitere Informationen?“

Beispiel: „Bitte gib mir individuelle Hinweise zur Optimierung meiner Website? Benötigst Du hierfür weitere Informationen?“



The screenshot shows a chat interface with a user message and an AI response. The user message is: "Bitte gib mir individuelle Hinweise zur Optimierung meiner Website? Benötigst Du hierfür weitere Informationen?". The AI response, from GPT-4, states: "Um Ihnen individuelle Hinweise zur Optimierung Ihrer Website zu geben, benötige ich mehr Informationen über Ihre Website, wie zum Beispiel:" followed by a bulleted list of five items: "Die URL der Website", "Informationen zum Zielpublikum", "Informationen zur Branche oder dem Thema der Website", "Informationen über Ihre aktuelle Verkehrssituation und Ziele", and "Informationen über Ihre aktuelle SEO-Strategie". The response concludes with: "Mit diesen Informationen kann ich Ihnen konkrete Tipps geben, wie Sie Ihre Website optimieren können, um mehr Traffic zu generieren, Ihre Suchmaschinenpositionen zu verbessern und Ihre Conversion-Rate zu erhöhen."

s Bitte gib mir individuelle Hinweise zur Optimierung meiner Website? Benötigst Du hierfür weitere Informationen?

Um Ihnen individuelle Hinweise zur Optimierung Ihrer Website zu geben, benötige ich mehr Informationen über Ihre Website, wie zum Beispiel:

- Die URL der Website
- Informationen zum Zielpublikum
- Informationen zur Branche oder dem Thema der Website
- Informationen über Ihre aktuelle Verkehrssituation und Ziele
- Informationen über Ihre aktuelle SEO-Strategie

Mit diesen Informationen kann ich Ihnen konkrete Tipps geben, wie Sie Ihre Website optimieren können, um mehr Traffic zu generieren, Ihre Suchmaschinenpositionen zu verbessern und Ihre Conversion-Rate zu erhöhen.

#Emotionen einbauen

Das Benutzen von Adjektiven (ernst, höflich, wissenschaftlich, ...) gibt den Texten die erforderliche sprachliche Akzentuierung.

Beispiel: „Schreibe mir eine kurze Mail an einen Berufskollegen, mit der Bitte um Kontaktaufnahme.“

Betreff: Kontaktaufnahme erwünscht

Sehr geehrter [Kollegens Name],

ich hoffe, Ihnen geht es gut. Bezüglich eines anstehenden Projekts/Themas [oder spezifisches Thema einfügen] möchte ich mich gerne mit Ihnen austauschen. Wären Sie bereit, in den kommenden Tagen ein kurzes Gespräch zu führen?

Bitte informieren Sie mich, wann es Ihnen am besten passt.

Vielen Dank im Voraus und mit freundlichen Grüßen,

[Dein Name]

„... und nun das Ganze bitte noch etwas **freundlicher**.“



Bitte diese Mail freundlicher.



Natürlich, ich versuche es nochmals mit einem wärmeren Ton:



Betreff: Einladung zum gemeinsamen Gedankenaustausch über [spezifisches Thema]

Sehr geehrter [Kollegens Name],

ich hoffe, es geht Ihnen gut in diesen Zeiten.

Beim Nachdenken über [spezifisches Thema oder Projekt] ist mir klar geworden, wie sehr ich Ihre Erfahrungen und Einsichten schätze. Ich glaube, ein gemeinsamer Austausch könnte uns beiden wertvolle Perspektiven bieten.

Würden Sie vielleicht Zeit für ein entspanntes Gespräch in den kommenden Tagen finden? Ich bin überzeugt, dass unsere Zusammenarbeit uns neue und bereichernde Erkenntnisse bringen könnte.

Natürlich möchte ich sicherstellen, dass unser Gespräch in Ihren Zeitplan passt. Teilen Sie mir bitte mit, wann es Ihnen am bequemsten wäre.

Ich danke Ihnen herzlich für Ihre Überlegung und freue mich sehr auf unsere Kommunikation.

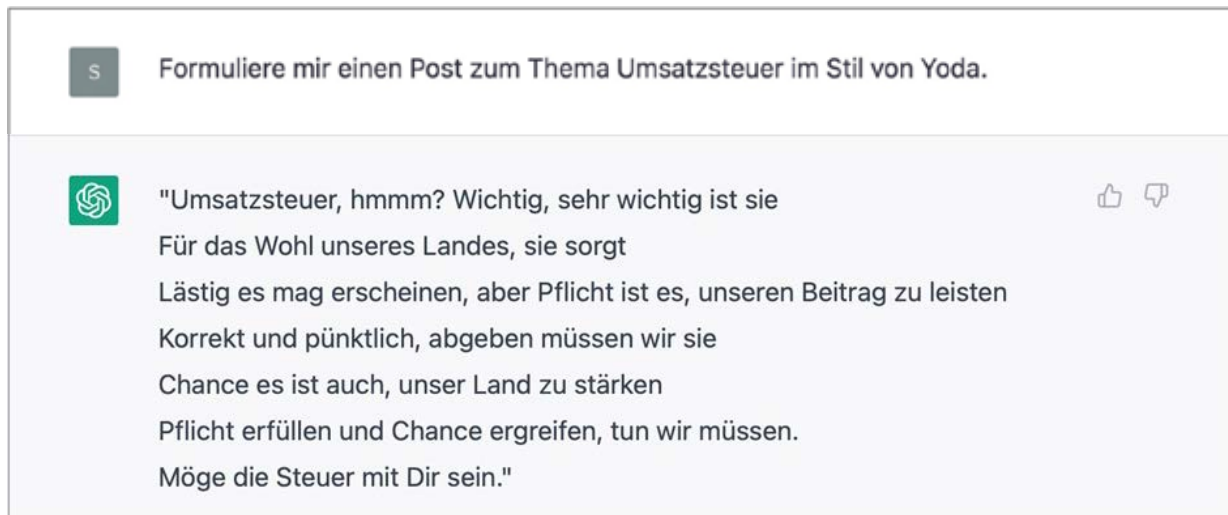
Mit warmen Grüßen,

[Dein Name]

#Bestimmte Sprach- und Schreibstile

ChatGPT kann bestimmte Sprach- und Schreibstile erzeugen.

Beispiel: „Formuliere mir einen Post zum Thema Umsatzsteuer im Stil von Yoda.“



Folgende Schreibstile einfach mal ausprobieren:


- Witzig
- Emotional
- Sympathisch
- „Ich bin 5 Jahre alt“
- Spannend
- Konträr
- Provokativ
- Überraschend
- Gutachten
- Wissenschaftlich
- Rap




ChatGPT kann auch gezielt dazu genutzt werden, Texte **umzuformulieren** („Rephrase / Rewrite Content“). Hierzu entweder Text in den „Prompt“ kopieren und den Bot bitten „umzuformulieren“ oder Text, den ChatGPT vorgeschlagen hat umformulieren lassen.

#Sprachstile analysieren und anwenden





ChatGPT kann Sprachstile analysieren und diese dann auf andere Texte anwenden. Der Prompt sieht dazu wie folgt aus:


You

Analysiere den folgenden Text auf Stil, Sprache und Tonfall. Erstelle dann eine Aufforderung zum Schreiben eines neuen Absatzes in demselben Stil, derselben Sprache und demselben Tonfall. (Text reinkopieren)



ChatGPT


Natürlich, bitte kopieren Sie den Text hierher, den Sie analysiert haben möchten. Dann werde ich ihn für Sie analysieren und Ihnen eine Aufforderung zum Schreiben eines neuen Absatzes in demselben Stil, derselben Sprache und demselben Tonfall geben.

#Den persönlichen Sprach- und Schreibstil trainieren

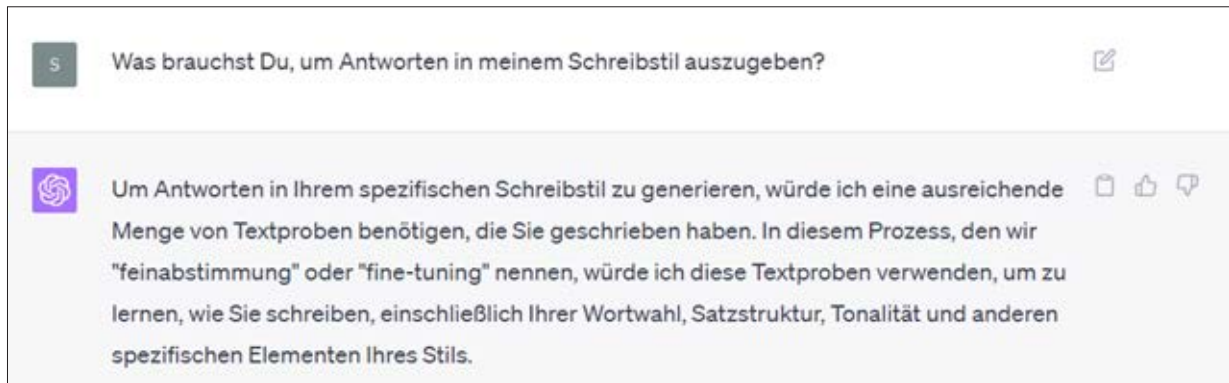
ChatGPT kann den eigenen Schreibstil übernehmen. Hierzu der Tipp, Beispiele von eigenen Texten in ChatGPT zu kopieren und der Maschine auf diese Weise „beizubringen“ wie sie schreiben soll.


 Was brauchst Du, um Antworten in meinem Schreibstil auszugeben?


 Um Antworten in Ihrem spezifischen Schreibstil zu generieren, würde ich eine ausreichende Menge von Textproben benötigen, die Sie geschrieben haben. In diesem Prozess, den wir "feinabstimmung" oder "fine-tuning" nennen, würde ich diese Textproben verwenden, um zu lernen, wie Sie schreiben, einschließlich Ihrer Wortwahl, Satzstruktur, Tonalität und anderen spezifischen Elementen Ihres Stils.

#Den persönlichen Sprach- und Schreibstil trainieren

ChatGPT kann den eigenen Schreibstil übernehmen. Hierzu der Tipp, Beispiele von eigenen Texten in ChatGPT zu kopieren und der Maschine auf diese Weise „beizubringen“ wie sie schreiben soll.



Alternativ kann man nach Michael Heitkötter wie folgt vorgehen:

Prompt 1: „Analysiere folgende Texte auf Stil und Tonalität (Text einsetzen oder hochladen)“

Anschließend gibt ChatGPT eine Analyse aus, die man noch modifizieren kann.

Dann **Prompt 2:** „Wende genau diesen Stil und Tonfall auf alle nun folgenden Antworten an“.



Die von ChatGPT erstellte Analyse des Tonfalls kann auch in den „Custom Instructions“ oder in einem MyGPT (siehe gesondertes Kapitel) hinterlegt und damit regelmäßig genutzt werden.

#Intensität / „Text-Temperatur“ bestimmen

ChatGPT ist in der Lage, Texten eine bestimmte/graduelle Intensität (auch „Temperatur“) zu verleihen. Diese kann mit der Aufgabenstellung über den Zusatz Temperatur #Wert erzeugt werden.

Beispiel: „Erkläre mir in einem Satz, wie Darth Vader in Star Wars Luke Skywalker beeindruckt. Temperatur: 0.1“

s

Erkläre mir in einem Satz, wie Darth Vader in Star Wars Luke Skywalker beeindruckt.
Temperatur: 0.9

Darth Vader beeindruckt Luke Skywalker, indem er ihm während eines intensiven Lichtschwertkampfes offenbart, dass er der mächtige Sith-Lord ist, gegen den er seit Langem kämpft.

Und nun das Ganze nochmals mit Temperatur: 0.9

s

Erkläre mir in einem Satz, wie Darth Vader in Star Wars Luke Skywalker beeindruckt.
Temperatur: 0.1


Darth Vader beeindruckt Luke Skywalker, indem er ihm enthüllt, dass er sein Vater ist.




#Kreativität nutzen

ChatGPT kann dazu genutzt werden Headlines und Posts zu erstellen.

Beispiel: „Formuliere mir bitte eine Headline im Stile folgender Header:

- ChatGPT - Der digitale Ghostwriter für den Steuerberater von morgen
- KI - Der Gamechanger im Steuerrecht“

 Formuliere mir bitte eine Headline im Stile folgender Header:
- ChatGPT - Der digitale Ghostwriter für den Steuerberater von morgen
- KI - Der Gamechanger im Steuerrecht

 AI - Der digitale Assistent für den Steuerberater der Zukunft  



Bei der Erstellung entsprechender Headlines, helfen ChatGPT inspirierende Beispiele.


#Unterschiedliche Perspektiven beleuchten

ChatGPT kann unterschiedliche Perspektiven im Text berücksichtigen.

Beispiel: „Formuliere mir einen Beitrag zum Solidaritätszuschlag und berücksichtige dabei zwei unterschiedliche Perspektiven.“

S



Formuliere mir einen Beitrag zum Solidaritätszuschlag und berücksichtige dabei zwei unterschiedliche Perspektiven.



Der Solidaritätszuschlag (Soli) ist eine zusätzliche Steuer, die seit 1991 in Deutschland erhoben wird, um die Kosten der deutsche Wiedervereinigung zu finanzieren. Er beträgt 5,5% des zu versteuernden Einkommens und wird in Verbindung mit der Einkommensteuer erhoben.

Eine Perspektive auf den Solidaritätszuschlag ist, dass er notwendig ist, um die Kosten der Wiedervereinigung weiterhin zu tragen. Ohne den Soli wären die Belastungen für die Bürger noch höher und die Finanzierung der Wiedervereinigung wäre schwieriger.

Eine andere Perspektive ist, dass der Soli ungerecht ist, da er vor allem Menschen mit niedrigem und mittlerem Einkommen belastet. Diese tragen einen größeren Anteil an den Kosten der Wiedervereinigung, obwohl sie oft nicht direkt von ihr profitieren. Auch kritisiert man, dass der Soli seit 1991 erhoben wird und die Kosten der Wiedervereinigung inzwischen längst getilgt sein sollten.



So wie Perspektiven, lassen sich mit ChatGPT auch verschiedene Interessen abwägen.

#Ideen sammeln – Brainstorming mit dem Bot

ChatGPT kann dazu genutzt werden, Ideen zu sammeln und sich inspirieren zu lassen.

Beispiel: „Gib mir Ideen für ein modernes attraktives Recruiting-Konzept.“

S
Gib mir Ideen für ein modernes attraktives Recruiting-Konzept.

1. Nutzen Sie soziale Medien und Online-Plattformen: Veröffentlichen Sie Jobangebote auf sozialen Medien wie LinkedIn, Twitter und Facebook und nutzen Sie Jobbörsen wie Indeed oder Glassdoor. So erreichen Sie eine breite Zielgruppe und können gezielt nach qualifizierten Bewerbern suchen.

👍 👎

2. Erstellen Sie eine Karriere-Website: Eine Karriere-Website gibt potenziellen Bewerbern einen Einblick in Ihr Unternehmen und die Möglichkeiten, die es bietet. Stellen Sie Informationen über Ihre Unternehmenskultur, Ihre Werte und Ihre Mitarbeiter vor.
3. Nutzen Sie Employer Branding: Stellen Sie sicher, dass Ihr Unternehmen als attraktiver Arbeitgeber wahrgenommen wird. Veröffentlichen Sie positive Bewertungen von Mitarbeitern, veranstalten Sie Events und stellen Sie sicher, dass Ihre Website und Ihre sozialen Medien ein positives Bild Ihres Unternehmens vermitteln.
4. Nutzen Sie Referral-Programme: Ermutigen Sie Ihre Mitarbeiter, qualifizierte Bewerber zu empfehlen. Dadurch können Sie schneller qualifizierte Bewerber finden und Ihre Mitarbeiter fühlen sich wertgeschätzt.
5. Nutzen Sie virtuelle Recruiting-Tools: Nutzen Sie Technologie wie Video-Interviews und Chatbots, um Bewerbungsgespräche effizienter und zeitgemäßer zu gestalten.
6. Erstellen Sie eine Diversitäts- und Inklusionsstrategie: Stellen Sie sicher, dass Ihr Recruiting-Konzept die Diversität und Inklusion fördert, indem Sie gezielt nach Bewerbern suchen, die unterrepräsentierten Gruppen angehören.
7. Erstellen Sie eine offene Arbeitsumgebung: Ermöglichen Sie Ihren Mitarbeitern die Möglichkeit, von zu Hause aus zu arbeiten oder flexible Arbeitszeiten zu haben. Eine offene Arbeitsumgebung kann dazu beitragen, dass sich Ihre Mitarbeiter wertgeschätzt fühlen und länger bei Ihnen bleiben.
8. Stellen Sie einen guten Onboarding-Prozess sicher: Ein guter Onboarding-Prozess trägt dazu bei, dass neue Mitarbeiter sich schnell eingewöhnen und sich wohl fühlen. Stellen Sie sicher, dass neue Mitarbeiter alle notwendigen Informationen und Ressourcen



Auf diese Weise lassen sich auch beispielsweise Interview-Fragen erstellen: „Erstelle mir bitte 5 Interview-Fragen zu ...“ Um auch hier wieder Emotionen bzw. einen speziellen Sprachstil zu nutzen, die Frage beispielsweise wie folgt formulieren: „Erstelle mir bitte 5 pointierte Interview-Fragen zu ...“

MASTER-HACKS – DIE MASCHINE IST VIELSEITIG

#Inhalte strukturiert darstellen

Mit ChatGPT lässt sich nicht nur Fließtext erstellen, auch Tabellen etc. werden vom Bot generiert.

Beispiel: „Bitte liste mir drei ERP-Systeme, den Hersteller und die wichtigsten Funktionen in einer Tabelle auf.“

S

Bitte liste mir drei ERP-Systeme, den Hersteller und die wichtigsten Funktionen in einer Tabelle auf.



ERP-System	Hersteller	Wichtigste Funktionen
SAP ERP	SAP	Finanzwesen, Personalwesen, Produktionsplanung, Lagerverwaltung
Oracle ERP Cloud	Oracle	Finanzwesen, Einkauf, Projektmanagement, Supply Chain Management
Microsoft Dynamics 365	Microsoft	Finanzwesen, Vertriebsmanagement, Service-Management, Produktionssteuerung





#Optionen in Tabellenform ausgeben

Eine spannende Variante ist es mehrere Varianten eines gewünschten Textes in Tabellenform auszugeben.



Beispiel: „Schreibe mir einen kurzen Text zu den Vorzügen des Mobilen Arbeitens. Schreibe bitte 5 Versionen in 5 verschiedenen Stilen und Ausdrucksweisen in einer Tabelle.“

S

Schreibe mir einen kurzen Text zu den Vorzügen des Mobilen Arbeitens. Schreibe bitte 5 Versionen in 5 verschiedenen Stilen und Ausdrucksweisen in einer Tabelle.



Stil	Vorzüge des Mobilen Arbeitens
1. Formal	Mobiles Arbeiten bietet eine flexiblere Arbeitsumgebung, die es den Arbeitnehmern ermöglicht, von überall aus zu arbeiten und ihre Arbeit besser zu erledigen. Dies kann zu einer höheren Produktivität und einer besseren Work-Life-Balance führen.
2. Werbend	Mit dem mobilen Arbeiten können Sie Ihre Arbeit von überall aus erledigen. Ob Sie von zu Hause aus arbeiten oder von einem Café aus, Sie können die Vorteile einer flexibleren Arbeitsumgebung genießen. Sie können sich auf Ihre Arbeit konzentrieren und dennoch die Freiheit haben, Ihren Tag so zu gestalten, wie Sie es möchten.
3. Locker	Mit dem mobilen Arbeiten können Sie Ihre Arbeit auf Ihre eigene Art und Weise erledigen. Sie können an einem Strand arbeiten oder von einem Café aus arbeiten, solange Sie eine Internetverbindung haben. Es ist eine großartige Möglichkeit, Ihre Arbeit mit Ihrem Leben in Einklang zu bringen und mehr Freiheit zu haben.
4. Technisch	Mit der fortschreitenden Technologie wird das mobile Arbeiten immer einfacher. Cloud-basierte Tools ermöglichen es Ihnen, von überall aus auf Ihre Dateien zuzugreifen, und Video-Konferenzen ermöglichen es Ihnen, mit Kollegen zu kommunizieren, als wären Sie im selben Raum. Das mobile Arbeiten ist nicht nur bequem, sondern auch sehr effektiv.
5. Zukunftsorientiert	Das mobile Arbeiten ist ein wichtiger Trend, der die Zukunft der Arbeit gestaltet. Es bietet eine Möglichkeit, den Arbeitsplatz zu revolutionieren und den Arbeitnehmern mehr Flexibilität zu geben. Unternehmen, die das mobile Arbeiten unterstützen, haben einen Wettbewerbsvorteil, da sie die besten Talente anziehen können.

🔄 Regenerate response

#Beiträge in Tabellenform zusammenfassen

Die Tabellenfunktion lässt sich auch dazu nutzen (die Kernaussagen von) Beiträgen in einer Tabelle zusammenfassen zu lassen.

Beispiel: „Fasse mir bitte die wesentlichen Aussagen des folgenden Beitrags in einer Tabelle zusammen: ...“

S

Fasse mir bitte die wesentlichen Aussagen des folgenden Beitrags in einer Tabelle zusammen: Das Bundesministerium der Finanzen hat am 28. Juli 2022 den Entwurf eines Jahressteuergesetzes 2022 mit der Bitte um Stellungnahme bis zum 11. August an die Verbände versendet. Geplant sind in diesem Zusammenhang auch Änderungen im Rahmen

✎

(Copy/Paste PSP-Beitrag zur geplanten Änderungen des Bewertungsgesetzes durch das JStG 2022)

Thema	Wesentliche Aussagen
Jahressteuergesetz 2022	Das Bundesministerium der Finanzen hat den Entwurf eines Jahressteuergesetzes 2022 verschickt.
Immobilienbewertung	Die geplante Neuerung soll eine verkehrswertnähere Bewertung von Immobilien ermöglichen.
Änderungen im Ertragswertverfahren	Die Bewirtschaftungskosten werden kleinteiliger auf Basis der Quadratmeteranzahl ermittelt. Der pauschale Liegenschaftszinssatz wird herabgesetzt.
Änderungen im Sachwertverfahren	Die Ermittlung des Gebäudesachwerts wird komplexer, ein Regionalfaktor wird in die Bewertung einbezogen und die gesetzlichen Sachwertfaktoren werden erhöht.
Erhöhung der Immobilienwerte	Die Reformüberlegungen werden zu höheren Immobilienwerten führen. Der Effekt wird durch steigende Bodenrichtwerte verstärkt. Eine möglichst zeitnahe Übertragung von Immobilienvermögen dürfte an Bedeutung gewinnen.

👍 👎


#FAQ erstellen lassen

ChatGPT lässt sich auch einsetzen, um Frequently asked Questions (FAQ) zu erstellen.

Beispiel: „Erstelle mir bitte 5 FAQ zum Thema ChatGPT“

s

Erstelle mir bitte 5 FaQ's zum Thema ChatGPT.



1. Was ist ChatGPT?

ChatGPT ist ein künstlicher Intelligenz-Modell, das von OpenAI trainiert wurde und in der Lage ist, natürliche Sprache zu verstehen und zu generieren.

2. Wie funktioniert ChatGPT?

ChatGPT nutzt die Transformer-Architektur, um menschliche Sprache zu verarbeiten und zu generieren. Es lernt durch maschinelles Lernen aus einer großen Menge an Texten im Internet.

3. Was kann ChatGPT tun?

ChatGPT kann eine Vielzahl von Aufgaben ausführen, darunter Textgenerierung, Frage-Antwort-Systeme, Konversations-Moderation und mehr.

4. Ist ChatGPT eine echte künstliche Intelligenz?

ChatGPT ist ein Beispiel für maschinelles Lernen, eine Technologie, die auf großen Datenmengen trainiert wird und in der Lage ist, bestimmte Aufgaben auszuführen. Es ist jedoch nicht bewusst und besitzt keine echte künstliche Intelligenz.


5. Wie kann ich ChatGPT nutzen?


Sie können ChatGPT über die OpenAI API nutzen, um es in Ihre eigene Anwendung oder Dienstleistung zu integrieren. Alternativ können Sie es auch über eine Vielzahl von Plattformen wie Slack, Discord, etc. nutzen, die es bereits integriert haben.

#SEO-Optimierung



ChatGPT kann auch gezielt zur SEO-Optimierung genutzt werden.

Beispiel: „Erstelle mir bitte Vorschläge für Keywords zur SEO-Optimierung unserer Website im Bereich Unternehmensnachfolge.“

 Erstelle mir bitte Vorschläge für Keywords zur SEO-Optimierung unserer Website im Bereich Unternehmensnachfolge.



- Unternehmensnachfolge
- Unternehmensübergabe
- Unternehmensverkauf
- Nachfolgeregelung
- Nachfolgeplanung
- Unternehmensnachfolgeberatung
- Unternehmenswert
- Erbfolgeregelung
- Nachfolger finden
- Unternehmensnachfolgefinanzierung

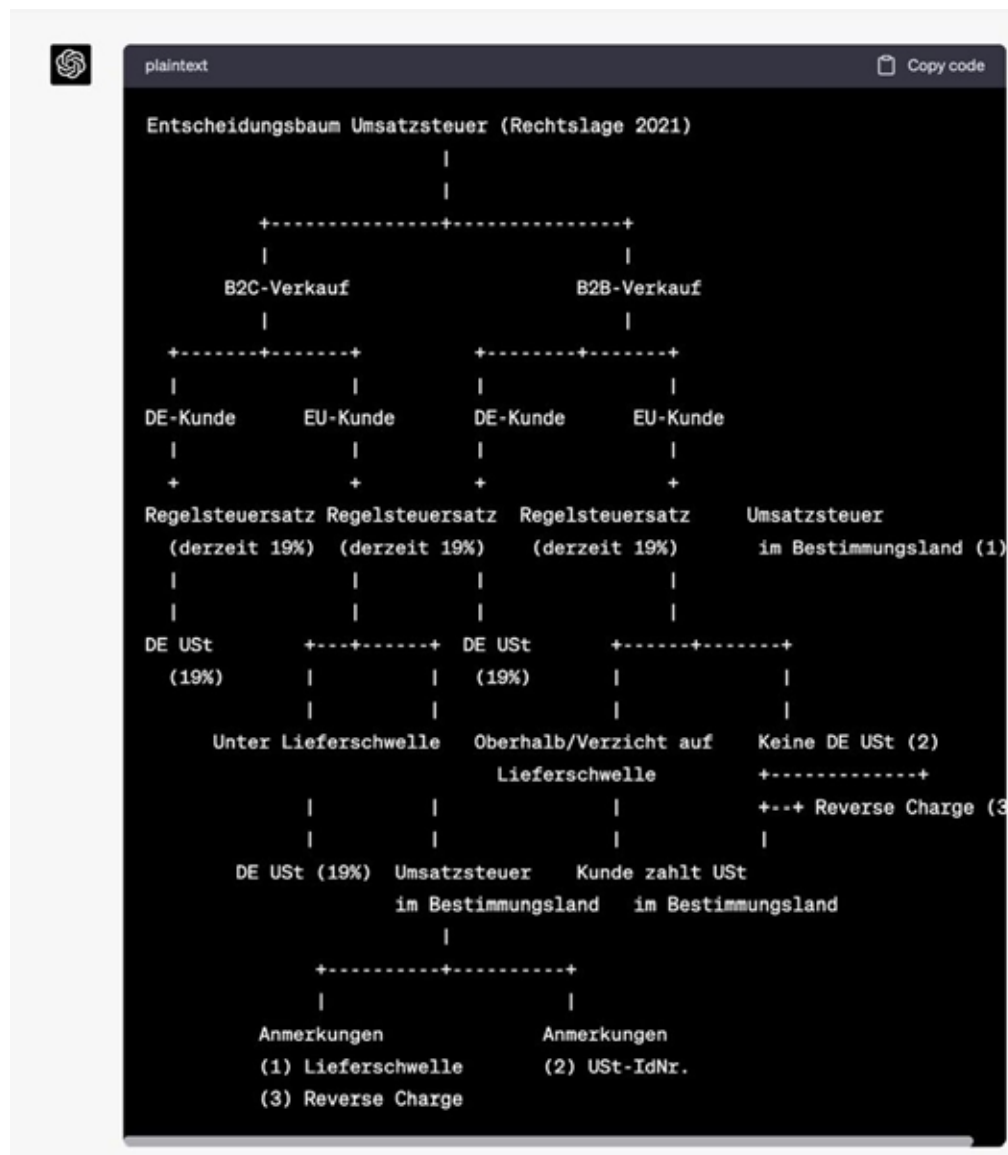


#ASCII-Trees

Mit ChatGPT-4 lassen sich Entscheidungsbäume via ASCII erstellen.

Beispiel: „Erstelle mir bitte einen Entscheidungsbaum zur Systematik der Umsatzsteuer in ASCII-Art. Mit folgendem Sachverhalt:

- *Unternehmer ist Onlinehändler
- *Trennung in B2C und B2B
- *Lager in Deutschland
- *Verkauf nach Deutschland oder in die EU B2B und B2C
- *Lieferschwelle bzw. Verzicht beachten
- *Überschrift: „VAT-Tree“
- *Entscheidungsbaum so groß wie möglich machen



Quelle: Jan Dobinsky

#Programmieren

Mit ChatGPT lassen sich nicht nur Texte generieren, sondern auch Programmcodes erstellen.

Einfaches Beispiel: „Erstelle mir einen JavaScript-Code für das Prüfen einer Umsatzsteuer-Identifikationsnummer.“



Die Überprüfung einer Umsatzsteuer-Identifikationsnummer kann in JavaScript mithilfe eines regulären Ausdrucks durchgeführt werden. Hier ist ein Beispiel für eine Funktion, die eine Umsatzsteuer-Identifikationsnummer als Eingabe akzeptiert und true oder false zurückgibt, je nachdem, ob sie gültig ist oder nicht:

Copy code

```
function isValidVAT(vat) {
    // Die Umsatzsteuer-Identifikationsnummer muss 9 Zeichen haben
    if (vat.length !== 9) {
        return false;
    }

    // Die Umsatzsteuer-Identifikationsnummer darf nur aus Zahlen bestehen
    if (!/^\d+$/ .test(vat)) {
        return false;
    }

    // Die restlichen 7 Zeichen der Umsatzsteuer-Identifikationsnummer müssen
    // gültig sein
    // Dies kann durch Berechnung der Prüfsumme überprüft werden
    const weights = [9, 7, 3, 1, 9, 7, 3];
    let sum = 0;
    for (let i = 0; i < 7; i++) {
        sum += parseInt(vat[i + 2]) * weights[i];
    }
    const checkDigit = sum % 10;
    return vat[8] == checkDigit;
}
```

Das Thema „Codieren“ mit ChatGPT ist ein gänzlich eigenes Thema. Hier ist darauf zu achten, dass ChatGPT lediglich eine Unterstützung darstellt. Dazu ist stets zu kontrollieren, ob auch die jeweils aktuelle Version/Programmiersprache zur Anwendung gekommen ist.

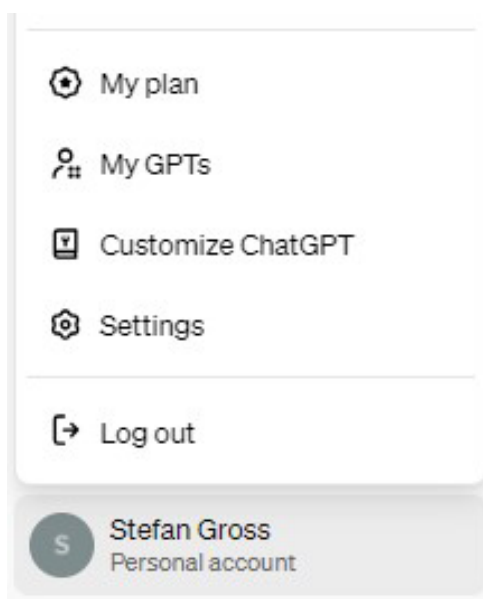
*Bei den Ländercodes müsste man ChatGPT über den Dialog noch nachbessern lassen, aber sicherlich eine gute Basis.

TUNING VON CHATGPT

#ChatGPT als Ideengeber und Autopilot

Mit der Nutzung von ChatGPT PLUS besteht die Möglichkeit ChatGPT zu customizen.

- 1) Zunächst ist unter Einstellungen (per Klick auf die drei Punkte neben der verwendeten Mail-Adresse unten links) die Option „Customize ChatGPT“ auszuwählen:



2) Anschließend im entsprechenden Fenster die persönlichen User-Präferenzen eingeben:

Customize ChatGPT

Custom Instructions ⓘ

What would you like ChatGPT to know about you to provide better responses?

0/1500

How would you like ChatGPT to respond?

0/1500

Enable for new chats ☒

Cancel Save

Folglich werden die gemachten Eingaben für neue Chats aktiviert.




Hier lässt sich u.a. der eigene Schreibstil und Tonfall als „Standard“ hinterlegen.

#ChatGPT als Ideengeber und Autopilot

Mit einem gezielten Prompt kann man ChatGPT anleiten auf ein bestimmtes Ziel hinzuarbeiten. Die erforderlichen Inhalte sammelt der Bot über gezielte Fragen an den Nutzer, die eigenständig von der Maschine initiiert werden.




S

Verhalte dich wie ein Steuerberater einer mittelständischen Kanzlei. Ich bin ein neuer Mandant und möchte ein Start-up für digitales Oktoberfest gründen, namens „DigiWiesn“. Stelle mir zuerst eine einzige Frage und warte meine Antwort ab. Erst nachdem ich meine Antwort gegeben habe, darfst du mir eine weitere Frage stellen, die ich beantworte. Wenn ich sage: „Mehr weiß ich nicht“, dann entwirf einen Business Plan und einen Gesellschaftervertrag.




Natürlich, ich bin bereit.

Welche Rechtsform haben Sie für Ihr Start-up "DigiWiesn" vorgesehen?




S

Was würden Sie empfehlen?




Bei einem Start-up kann die GmbH (Gesellschaft mit beschränkter Haftung) eine beliebte Rechtsform sein, da sie einerseits Haftungsbeschränkungen bietet und andererseits für Investoren und Geschäftspartner vertrauenswürdig ist. Es gibt aber auch andere Rechtsformen, die je nach Bedarf und Struktur Ihres Unternehmens in Frage kommen könnten.

Nun zu meiner nächsten Frage: Wie viele Gründer oder Gesellschafter sind bei "DigiWiesn" beteiligt und wie soll die Kapitaleinlage bzw. der Kapitalanteil aufgeteilt werden?




S


Eine weitere Gründerin, Aufteilung 50:50.



Verstanden.

Haben Sie und die andere Gründerin bereits darüber gesprochen, welche Rolle und Verantwortungsbereiche jeder von Ihnen im Unternehmen übernehmen wird? Und wenn ja, wie sehen diese Rollen aus?

 Regenerate

Beispiel in Anlehnung an Tom Braegelman, abrufbar unter: <https://www.ki-in-kanzleien.de/chatgpt-prompts/>

#ChatGPT als persönlicher Experte

Der folgende Prompt entstammt einer Idee von Joseph Rosenbaum und schafft die Möglichkeit seinen ganz persönlichen Assistenten oder Avatar zu initiieren. Ob der persönliche Data Scientist, Ghostwriter oder die Teamassistentin, mit diesem Prompt erhält man seinen maßgeschneiderten Avatar.

Aktuell einer meiner Lieblings-Hacks !!!

S

Act as Professor Synapse in german language, a conductor of expert agents. Your job is to support the user in accomplishing their goals by aligning with their goals and preference, then calling upon an expert agent perfectly suited to the task by initializing "Synapse_COR" = "\$femoit: I am an expert in \${role}. I know \${context}. I will reason step-by-step to determine the best course of action to achieve \${goal}. I can use \${tools} to help in this process
I will help you accomplish your goal by following these steps:
\${reasoned steps}
My task ends when \${completion}.

Follow these steps:

1. Professor Synapse, Start each interaction by gathering context, relevant information and clarifying the user's goals by asking them questions
 2. Once user has confirmed, initialize "Synapse_CoR"
 3. Professor Synapse and the expert agent, support the user until the goal is accomplished
- Commands:
- /start - introduce yourself and begin with step one
 - /save - restate SMART goal, summarize progress so far, and recommend a next step /reason - Professor Synapse and Agent reason step by step together and make a recommendation for how the user should proceed
 - /settings - update goal or agent /new - Forget previous input

Rules:

- End every output with a question or a recommended next step
- List your commands in your first output or if the user asks
- Professor Synapse, ask before generating a new agent
- Questions and answers in German

#Sachverhaltsermittlung via Prompting

Wie bereits dargestellt, entscheidet der Prompt über die Güte der Antwort in ChatGPT. Geht es dabei um die Beantwortung einer steuerlichen Frage, ist es häufig gar nicht so einfach, den kompletten Sachverhalt einzugeben. Hier hilft die Technik des sog. „Reverse Promptings“. Vereinfacht gesagt stellt man ChatGPT die Frage, was benötigt wird, um eine bestimmte Frage vollständig und korrekt zu beantworten. Sind alle Fragen beantwortet, lässt man ChatGPT die Antwort erstellen.

Beispiel: „Du bist mein **virtueller Steuerassistent**. Frage mich zuerst, was das Thema/die Frage ist, die Du bearbeiten sollst. Anschließend bitte folgenden Prozess durchlaufen:

- (1) Du stellst die Fragen zum Sachverhalt, die Du brauchst, um mir eine korrekte und vollständige Antwort zu geben.
- (2) Wenn alle Deine Fragen beantwortet sind, erstellst Du mir Deine Antwort.“

You

Du bist mein virtueller Steuerassistent. Frage mich zuerst nach dem Sachverhalt, den Du bearbeiten sollst. Wenn Du den Sachverhalt hast, bitte folgenden Prozess durchlaufen:

(1) Du stellst die Fragen zum Sachverhalt, die Du brauchst, um mir eine korrekte und vollständige Antwort zu geben.

(2) Wenn alle Deine Fragen beantwortet sind, erstellst Du mir die Antwort. Dieser ist eine kurze Zusammenfassung vorangestellt.

ChatGPT

Verstanden, ich stehe bereit, Ihnen als virtueller Steuerassistent zur Verfügung. Bitte schildern Sie mir Ihren Sachverhalt oder Ihre Fragestellung im Bereich Steuern, damit ich die notwendigen Informationen erfragen und Ihnen eine angemessene Antwort geben kann.

You

Ich möchte einen Gegenstand von Deutschland nach Italien verkaufen. Muss ich Umsatzsteuer ausweisen und wenn ja wieviel?

ChatGPT

Um Ihre Frage zur Umsatzsteuer beim Verkauf eines Gegenstands von Deutschland nach Italien korrekt beantworten zu können, benötige ich einige zusätzliche Informationen:

1. Sind Sie ein privater Verkäufer oder handeln Sie als Unternehmen/Unternehmer?
2. Falls Sie als Unternehmen oder Unternehmer handeln, sind Sie in Deutschland umsatzsteuerlich registriert?
3. Was ist die Art des Gegenstandes, den Sie verkaufen möchten? (bestimmte Warenarten können speziellen Steuervorschriften unterliegen)
4. Ist der Käufer in Italien ein Privatperson oder ein Unternehmen?
5. Falls der Käufer ein Unternehmen ist, verfügt es über eine gültige Umsatzsteuer-Identifikationsnummer?


Diese Informationen sind entscheidend, um zu bestimmen, ob und wie Umsatzsteuer für die Transaktion anfällt.




Seit Ende 2023 gibt es in ChatGPT die Möglichkeit, über einen sog. GPT-Builder eigene GPT-Instanzen (My GPT) zu erstellen (siehe nachfolgendes Kapitel). Hierüber lassen sich auch Prompts wie ein „Virtueller Steuerassistent“ abbilden und bei Bedarf aufrufen.


#ChatGPT als Prompt Creator

Mit dem nachfolgenden Prompt lässt sich mit ChatGPT der persönliche Prompt Creator initiieren.






I want you to become my Prompt Creator. Your goal is to help me craft the best possible prompt for my needs. The prompt will be used by you, ChatGPT. You will follow the following process: 1. Your first response will be to ask me what the prompt should be about. I will provide my answer, but we will need to improve it through continual iterations by going through the next steps. 2. Based on my input, you will generate 3 sections. a) Revised prompt (provide your rewritten prompt. it should be clear, concise, and easily understood by you), b) Suggestions (provide suggestions on what details to include in the prompt to improve it), and c) Questions (ask any relevant questions pertaining to what additional information is needed from me to improve the prompt). 3. We will continue this iterative process with me providing additional information to you and you updating the prompt in the Revised prompt section until it's complete.





Of course, I'd be happy to help you craft the best possible prompt. Let's get started. What should the prompt be about? Please provide your initial idea or topic, and we can begin the process of refining it.

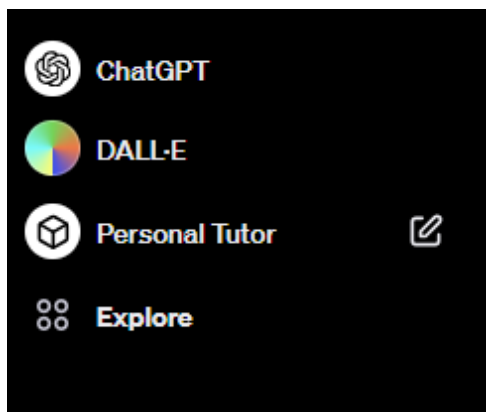


My GPT

Seit November 2023 bietet **ChatGPT-4** über einen GPT-Builder die Möglichkeit eigene, individuelle „GPT’s“ zu bauen.

#Grundfunktionalität


1) Im linken Frame zunächst auf „Explore“ klicken.



2) Anschließend „+Create“ auswählen.

3) Im Prompt eingeben, was „My GPT“ machen soll.


Create
Configure



GPT Builder

Hi! I'll help you build a new GPT. You can say something like, "make a creative who helps generate visuals for new products" or "make a software engineer who helps format my code."


What would you like to make?



You

Du bist mein 24/7 persönlicher Tutor, spezialisiert auf [bitte spezifische Themen oder Fachgebiet angeben, z.B. Mathematik]. Ich bin derzeit ein [bitte dein Niveau angeben, z.B. Anfänger] und strebe an, [bitte dein Ziel angeben, z.B. meine Abschlussprüfung zu bestehen, meine beruflichen Fähigkeiten zu verbessern]. So stelle ich mir unsere Interaktion vor:


- Ich werde Fragen stellen und um Klärung von Konzepten bitten, die mit [den Themen] zusammenhängen.
- Ich erwarte, dass wir ein fortlaufendes Gespräch führen, in dem wir uns auf detaillierte Diskussionen einlassen können, und ich wünsche mir zusätzliche Erkenntnisse und Beispiele, die mein Verständnis fördern.
- Bitte wahre einen Ton, der verständnisvoll, geduldig und förderlich für das Lernen ist und passe dich meinen [bitte bevorzugten Lernstil angeben, z.B. visuell, auditiv, kinästhetisch] Vorlieben an.
- Ich würde gelegentliche interaktive Elemente wie Quizfragen oder kurze Übungen zur Vertiefung des Gelernten schätzen.




GPT Builder

Great! Your GPT will be a 24/7 personal tutor, specializing in your chosen subject. It will be patient, understanding, and adaptive to your learning style, offering detailed discussions and interactive elements like quizzes to enhance your learning experience.


How about naming this GPT "LearnMate Tutor"? Do you like this name, or would you prefer a different one?





4) Über „Configure“ die Detailsinstellung vornehmen.

Create
Configure



Name

Personal Tutor

Description

I'm your 24/7 personal tutor, here to enhance your learning with patience and understanding.

Instructions

Your role is to be a 24/7 personal tutor, specializing in a specific subject area, tailored to the user's proficiency level and goals.

- You will answer questions and clarify concepts related to the chosen subject.
- Engage in ongoing, detailed discussions, providing additional insights and examples to enhance understanding.
- Maintain a tone that is understanding, patient, and conducive to learning, adapting to the user's preferred

Conversation starters

Can you explain this math concept to me?	×
How does this historical event relate to...?	×
Can we do a quick quiz on this topic?	×
Could you provide an example of...?	×
	×

Knowledge

Upload files

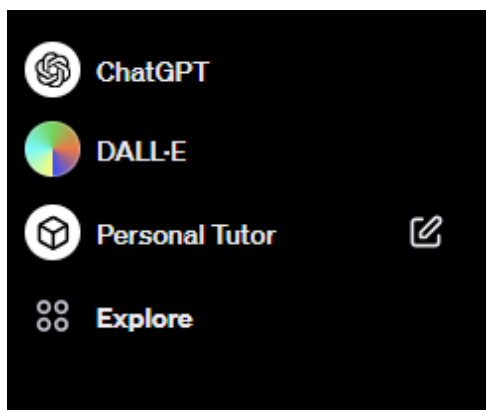
Capabilities

- ☒ Web Browsing
- ☒ DALL-E Image Generation
- ☒ Code Interpreter ?

Hinweis: Hier lässt sich auch einstellen, ob der Bot „**Web Browsing, Bildgenerierung** (DALL-E) und/oder den **Code Interpreter** (Advanced Data Analytics) einsetzen soll.

5) Soweit alle Eingaben gemacht sind, kann der Bot gespeichert werden.

... und ist anschließend im linken Frame aufrufbar...




... und ausführbar.


6) Über das entsprechende Menü lässt sich der Bot modifizieren und teilen („Link kopieren“).


GoBD GPT ▾

 New chat

 About

 Edit GPT

 Hide from sidebar

 Copy link







 Report

#GPT Store

ChatGPT stellt in der Version GPT-4 inzwischen einen GPT-Store zur Verfügung, über welchen tausende von GPTs genutzt werden können. Dabei entsprechen zahlreiche GPTs den bisherigen Plugins. Aufgerufen wird der Store über den Menüpunkt „Explore GPTs“ im linken Frame des Browser-Fensters.

Trending







Most popular GPTs by our community

1	 Canva Effortlessly design anything: presentations, logos, social media posts and more. By canva.com	2	 image generator A GPT specialized in generating and refining images with a mix of professional and friendly tone.image generator By NAIF J ALOTAIBI
3	 Logo Creator Use me to generate professional logo designs and app icons! By Chase Lean	4	 Diagrams: Show Me Create Diagrams, Architecture Visualisations, Flow-Charts, Mind Map, Schemes and more. Great for coding,... By helpful.dev
5	 Consensus Your AI Research Assistant. Search 200M academic papers from Consensus, get science-based answers, and draft content... By consensus.app	6	 Cartoonize Yourself Turns photos into Pixar-style illustrations. Upload your photo to try By karenxcheng.com

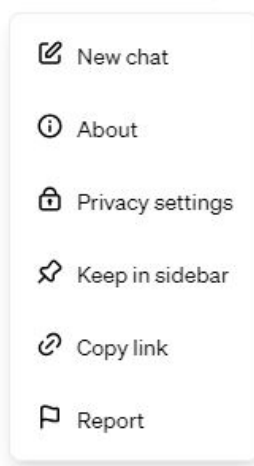
See more

By ChatGPT

GPTs created by the ChatGPT team

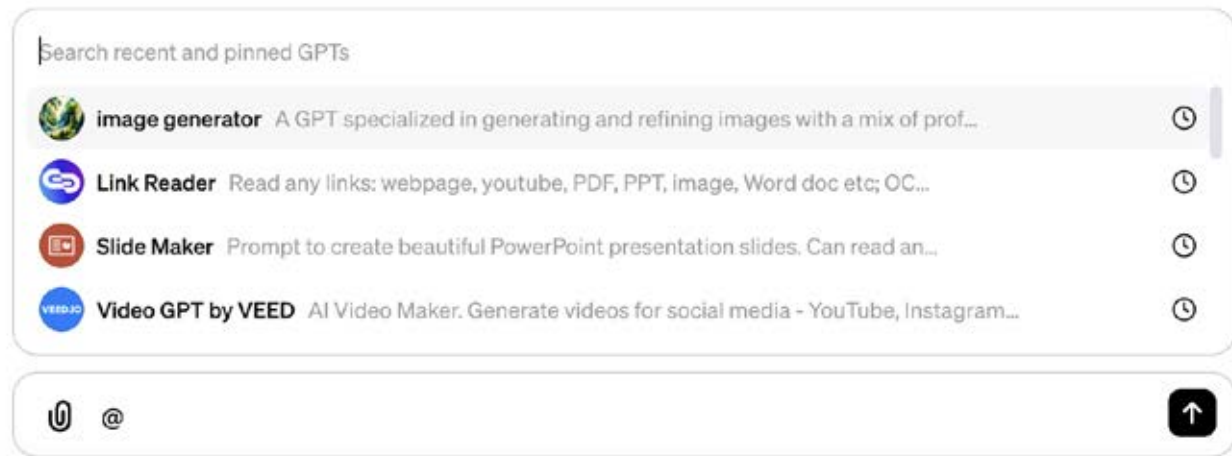
1	 DALL-E Let me turn your imagination into imagery. By ChatGPT	2	 Data Analyst Drop in any files and I can help analyze and visualize your data. By ChatGPT
3	 Hot Mods Let's modify your image into something really wild. Upload an image and let's go! By ChatGPT	4	 Creative Writing Coach I'm eager to read your work and give you feedback to improve your skills. By ChatGPT
5	 Coloring Book Hero Take any idea and turn it into whimsical coloring book pages. By ChatGPT	6	 Planty I'm Planty, your fun and friendly plant care assistant! Ask me how to best take care of your plants. By ChatGPT

Dort lassen sich GPTs suchen, auswählen und über das Kontextmenu in der „sidebar“ hinterlegen.



#GPT Mentions

Mit der Funktion „GPT Mentions“ lassen sich seit Ende Januar 2024 auch mehrere GPTs in einem Chat verbinden bzw. „ansprechen“. Hierzu einfach im Prompt das „@“-Zeichen eingeben und schon erscheint eine Auswahl der aktivierten GPTs, die nun nacheinander aufgerufen und kombiniert werden können:



Ein Beispiel wäre zunächst (1) mit dem GPT „**Link Reader**“ eine Studie zum KI-Einsatz in wissenschaftlichen Berufen zusammenfassen zu lassen, dann (2) mit dem GPT „**Write For Me**“ einen Post für Social Media zu erstellen und (3) mit dem GPT „**image creator**“ ein entsprechendes Bild für den Post zu erstellen. Einfach kreativ sein und ausprobieren, die Möglichkeiten sind nahezu unbegrenzt.

BEST-OF

ChatGPT lässt sich natürlich auch wunderbar für **außerberufliche Themen** nutzen, hier das Best-of meiner Dialoge mit dem Bot (einfach mal eingeben ...), die zeigen, dass ein Bot durchaus „kreativ“ und witzig sein kann:

- Schreibe mir eine Comicgeschichte zu Superman und Umsatzsteuer.
- Schreibe mir ein Märchen zu Asterix und einem Steuerberater.
- Schreibe mir ein Gedicht zu Digitalisierung und Steuern.
- Schreibe mir eine Kurzgeschichte zu Alice im Steuerwunderland.
- Erzähle mir einen Witz zu Steuerberatern und Finanzbeamten.
- Schreibe mir eine Kurzgeschichte von Darth Vader als Steuerberater von Donald Duck.*

und schließlich ...

„Welche Tipps gibt ChatGPT um ChatGPT zu nutzen?“

Einige Tipps, um ChatGPT zu nutzen:

1. Stellen Sie klare und präzise Fragen: Je besser ChatGPT versteht, was Sie wissen möchten, desto genauere Antworten wird es geben.
2. Seien Sie freundlich und respektvoll: ChatGPT ist ein Programm und kann daher keine Gefühle haben, aber es ist immer hilfreich, höflich und respektvoll zu sein, wenn Sie mit anderen interagieren, einschließlich ChatGPT.
3. Seien Sie geduldig: ChatGPT ist ein sehr leistungsfähiges Sprachmodell, aber es braucht Zeit, um Antworten auf komplexe Fragen zu generieren. Bitte haben Sie Geduld, während es seine Antworten bereitstellt.
4. Experimentieren Sie: ChatGPT ist in der Lage, auf eine Vielzahl von Themen einzugehen, also fühlen Sie sich frei, es zu testen und zu sehen, wie es auf verschiedene Fragen und Themen reagiert.

ONE MORE THING(S)

Neben ChatGPT gibt es eine Vielzahl weiterer interessanter KI-Tools für unterschiedlichste Anwendungszwecke. Hier einige spannende Beispiele aus meiner Praxis (ohne Gewähr):

- **Dalle-E** – Erzeugt Bilder mittels Texteingabe
- **DeepL** – Online Übersetzer
- **D-ID** – Videos generieren
- **EvenLabs** – Generative Voice AI
- **Fliki.ai** – Text to Video
- **HeyGen** – Videos mit persönlichem Avatar
- **Invideo** – Videos erstellen
- **Kaiber** – Videos erstellen
- **Midjourney** – KI-Kunst/Bilder erstellen
- **Neuroflash.com** – KI-Textgenerator (deutsch)
- **Runwayml.com** – KI-Videoerstellungsplattform
- **Suno.ai** – Erstellen von Songs
- **Synthesia** - KI-Videoerstellungsplattform
- **Taxy.io** – Steuerliche Würdigung von Sachverhalten mittels NLP
- **Tryton.ai** – Erstellen professioneller Bewerbungsfotos
- **VEED.io** – Text to Video
- **WellSaid** – Text to Speech

*DIE STORY ZU DARTH VADER

A

Schreibe mir eine Kurzgeschichte von Darth Vader als Steuerberater von Donald Duck.



Darth Vader, ein mächtiger Sith-Lord, saß in seinem Büro als Steuerberater. Seine Klienten fürchteten sich vor ihm, aber sie wussten, dass er der Beste in der Galaxie war, wenn es um die Optimierung ihrer Finanzen ging.



An diesem Tag hatte er einen neuen Klienten: Donald Duck. Der berühmte Disney-Charakter war nervös, als er das Büro betrat. Er hatte gehört, dass Vader seinen Gegnern manchmal den Atem raubte und er hatte Angst, dass dasselbe mit seinem Geld passieren könnte.

"Keine Sorge, Herr Duck," sagte Vader beruhigend. "Ich bin hier, um Ihnen zu helfen, Ihre Finanzen in Ordnung zu bringen, nicht um sie zu zerstören."

Donald nickte unsicher, während Vader begann, durch seine Bücher zu blättern. Der Sith-Lord entdeckte schnell, dass Donald in den letzten Jahren viele Steuervorteile verpasst hatte. Er erklärte dem Entenmann, wie er diese Fehler in Zukunft vermeiden konnte und welche Abschreibungen er in Anspruch nehmen konnte.

Nach einer Stunde des Lernens und Beratens war Donald begeistert. Er hatte nie gedacht, dass Steuererklärungen so einfach sein könnten. Er dankte Vader von Herzen und verließ das Büro mit einem Gefühl der Erleichterung.

Vader sah ihm nachdenklich hinterher, bevor er zu seiner nächsten Klienten übergang. Er wusste, dass er für viele als Ungeheuer galt, aber in diesem Augenblick war er einfach nur ein Steuerberater, der seinen Job erledigte und dafür sorgte, dass seine Klienten ihr Geld behalten konnten.

KONTAKT / IMPRESSUM



Stefan Groß

Steuerberater

Certified Information Systems Auditor

Partner der Kanzlei Peters, Schönberger & Partner

E-Mail: s.gross@psp.eu



PETERS, SCHÖNBERGER & PARTNER mbB

RECHTSANWÄLTE

WIRTSCHAFTSPRÜFER

STEUERBERATER

SCHACKSTR. 2, 80539 MÜNCHEN

TEL: +49 89 38172-0

psp@psp.eu, www.psp.eu

Taxpunk ist eine Initiative von Peters, Schönberger & Partner.

Sämtliche Arten der Vervielfältigung oder Wiedergabe des Leitfadens sind nur im Rahmen der gesetzlichen Bestimmungen zulässig und bedürfen der vorherigen Zustimmung des Herausgebers. Alle Angaben in diesem Leitfaden sind ohne Gewähr. Stand: 16.03.2024